

IMFO-D.G.467/2022

H. Nogales, Sonora, 12 de abril del 2022

2022: "Año de la transformación"

Mtra. Julia Patricia Huerta Rivera
Tesorera del H. Ayuntamiento de
Nogales, Sonora.
Presente. –

Por medio de la presente, le envié un cordial saludo y a la vez se le informa la entrega de la Cuenta Pública del ejercicio fiscal del 2021.

Sin más por el momento, me despido de usted quedando a sus órdenes.

Atentamente



Ing. Carlos Iván García Benítez
Director General de IMFOCULTA


TESORERIA MUNICIPAL
RECIBIDO
12 ABR. 2022
Julia H.
H. NOGALES, SONORA



Oficio No: IMFO-D.G.466/22
H. Nogales, Sonora, a 12 de abril del 2022
"2022: Año de la Transformación".

C. C. Diputados Secretarios del H. Congreso
Del Estado de Sonora,
Sede del Poder Legislativo,
Hermosillo, Sonora.

Con fundamento en la Constitución Política del Estado Libre y Soberano de Sonora: 67 Inciso A) y; 136 Fracción XXIII; Ley de Gobierno y Administración Municipal: Artículos 61 Fracción IV inciso D); 162; 163; Ley de Fiscalización Superior para el Estado de Sonora: Artículos 17 Fracción I, II, XXI, XXIV, XXV, XXVI, XXVIII, XXXI, XXXVII, XLI, XLII y XLIII, 22 último párrafo, 28, 30 y; 70 fracciones I y III; Ley General de Contabilidad Gubernamental: Artículos 48; 51; 52; 56; 57; 58; 78, 80; 81 y; 82. QUINTO TRANSITORIO; Ley de Disciplina Financiera de las Entidades Federativas y los Municipios: Artículos 58, 59 y 60; Criterios para la elaboración y presentación homogénea de la información financiera y de los formatos a que hace referencia la Ley de Disciplina Financiera de las Entidades Federativas y los Municipios. Numerales 2; 7 y; 8; Anexos 1 y; 2, nos permitimos someter a su consideración la información financiera, presupuestal y programática, derivada de las operaciones realizadas por la Administración Municipal y Paramunicipal durante la Cuenta Pública del ejercicio Fiscal 2021, consistente en:

| De conformidad con la Ley General de Contabilidad Gubernamental | De conformidad con la Ley de Disciplina Financiera: | Información Adicional solicitada por el ISAF |
|---|--|---|
| <p>Información Financiera:</p> <ul style="list-style-type: none"> • Estado de Situación Financiera. • Estado de Actividades. • Estado de Variación en la Hacienda Pública. • Estado de Cambios en la Situación Financiera. • Estado de Flujos de Efectivo. | <p>Estado de Situación Financiera Detallado – LDF</p> <ul style="list-style-type: none"> • Informe Analítico de la Deuda Pública y Otros Pasivos – LDF • Informe Analítico de Obligaciones Diferentes de Financiamientos – LDF • Balance Presupuestario – LDF • Estado Analítico de Ingresos Detallado – LDF | <ul style="list-style-type: none"> • Balanza de Comprobación. • Libro diario del ejercicio que se presenta (Extraído del Sistema de Contabilidad) • Libro Mayor del ejercicio que se presenta (Extraído del Sistema de Contabilidad). • Conciliaciones bancarias acompañadas de los Estados de Cuenta Bancarios correspondientes. |



| | | |
|--|--|---|
| <ul style="list-style-type: none"> • Informe sobre Pasivos Contingentes. • Notas a los Estados Financieros. • Estado Analítico del Activo. • Estado Analítico de la Deuda y Otros Pasivos. <p>Información Presupuestal:</p> <ul style="list-style-type: none"> • Estado Analítico de Ingresos. • Estado Analítico del Ejercicio del Presupuesto de Egresos con base en la Clasificación Objeto del Gasto. • <p>Estado Analítico del Ejercicio del Presupuesto de Egresos con base en la Clasificación Administrativa.</p> <ul style="list-style-type: none"> • Estado Analítico del Ejercicio del Presupuesto de Egresos con base en la Clasificación Económica (Por Tipo de Gasto). • Estado Analítico del Ejercicio del Presupuesto de Egresos con base en la Clasificación Funcional. • Endeudamiento Neto. • Intereses de la Deuda. <p>Información Programática:</p> <ul style="list-style-type: none"> • Gasto por Categoría Programática. • Indicadores de Resultados. | <ul style="list-style-type: none"> • Estado Analítico del Ejercicio del Presupuesto de Egresos Detallado - LDF (Clasif. por Objeto del Gasto). • Estado Analítico del Ejercicio del Presupuesto de Egresos Detallado - LDF (Clasif. Administrativa). • Estado Analítico del Ejercicio del Presupuesto de Egresos Detallado - LDF (Clasificación Funcional). • Estado Analítico del Ejercicio del Presupuesto de Egresos Detallado - LDF (Clasificación de Servicios Personales por Categoría). | <ul style="list-style-type: none"> • Relaciones Analíticas de: o Efectivo; o Bancos/Tesorería; o Deudores Diversos Por Cobrar a Corto Plazo; o Deudores Por Anticipos de la Tesorería a Corto Plazo; o Proveedores Por Pagar a Corto Plazo; o Cuentas Por Pagar a Corto Plazo; o Documentos Comerciales Por Pagar a Corto Plazo • Informe sobre la Situación de la Deuda Pública Municipal. • Estado Analítico de Ingresos detallado. ISAF • Justificación de los Ingresos detallado- ISAF • Estado Analítico del Ejercicio del Presupuesto de Egresos por Objeto del Gasto (Capítulo y Concepto) desglosado detallado. • Justificación de los Egresos por objeto del gasto detallado- ISAF • Copia Certificada del Acuerdo de Aprobación del H. Ayuntamiento del Municipio para la remisión de la Información Financiera Trimestral |
|--|--|---|



| | | |
|---|--|--|
| <ul style="list-style-type: none">• Programas y Proyectos de Inversión. <p>Otra Información:</p> <ul style="list-style-type: none">• Información de los montos efectivamente pagados durante el periodo por concepto de ayudas y subsidios | | |
|---|--|--|

Por lo antes expuesto, adjuntamos archivo electrónico manipulable que contiene la información antes detallada. Por otra parte, y atendiendo diversos preceptos establecidos en la Ley General de Contabilidad Gubernamental y Ley de Disciplina Financiera de las Entidades Federativas y los Municipios, su contenido será publicado en la Página Oficial de Internet del Municipio.

ATENTAMENTE

Ing. Carlos Iván García Benítez
Director General de IMFOCULTA

Cuenta Pública 2021
 INSTITUTO MUNICIPAL DE FOMENTO A LA CULTURA Y LAS ARTES
 Estado de Situación Financiera
 Al 31 de Diciembre de 2021 y 2020
 (Pesos)

| CONCEPTO | Año 2021 | Año 2020 | CONCEPTO | Año 2021 | Año 2020 |
|---|-------------------|----------|---|-------------------|-------------------|
| ACTIVO | | | PASIVO | | |
| Activo Circulante | | | Activo Circulante | | |
| Efectivo y Equivalentes | 519,489 | | Cuentas por Pagar a Corto Plazo | 356,961 | 2,790,694 |
| Derechos a Recibir Efectivo o Equivalentes | 5,018,615 | | Documentos por Pagar a Corto Plazo | 0 | 0 |
| Inventarios | 0 | | Porción a Corto Plazo de la Deuda Pública a Largo Plazo | 0 | 0 |
| Almacenes | 0 | | Títulos y Valores a Corto Plazo | 0 | 0 |
| Estimación por Pérdida o Deterioro de Activos Circulantes | 0 | | Pasivos Diferidos a Corto Plazo | 0 | 0 |
| Otros Activos Circulantes | 0 | | Fondos y Bienes de Terceros en Garantía y/o Administración a Corto Plazo | 0 | 0 |
| Total de Activos Circulantes | 5,538,104 | | Provisiones a Corto Plazo | 27,907 | 27,907 |
| | | | Total de Pasivos Circulantes | 1,933,741 | 2,818,600 |
| Activo No Circulante | | | Activo No Circulante | | |
| Inversiones Financieras a Largo Plazo | 0 | | Cuentas por Pagar a Largo Plazo | 0 | 0 |
| Derechos a Recibir Efectivo o Equivalentes a Largo Plazo | 0 | | Documentos por Pagar a Largo Plazo | 0 | 0 |
| Bienes Inmuebles, Infraestructura y Construcciones en Proceso | 2,672,093 | | Deuda Pública a Largo Plazo | 0 | 0 |
| Bienes Muebles | 3,134,820 | | Pasivos Diferidos a Largo Plazo | 0 | 0 |
| Activos Intangibles | 25,200 | | Fondos y Bienes de Terceros en Garantía y/o Administración a Largo Plazo | 0 | 0 |
| Depreciación, Deterioro y Amortización Acumulada de Bienes | -513,191 | | Provisiones a Largo Plazo | 0 | 0 |
| Activos Diferidos | 0 | | Total de Pasivos No Circulantes | 0 | 0 |
| Estimación por Pérdida o Deterioro de Activos no Circulantes | 0 | | Total del Pasivo | 1,933,741 | 2,818,600 |
| Otros Activos no Circulantes | 0 | | HACIENDA PÚBLICA/ PATRIMONIO | | |
| Total de Activos No Circulantes | 5,318,922 | | Hacienda Pública/Patrimonio Contribuido | | |
| Total del Activo | 10,857,026 | | Aportaciones | 0 | 0 |
| | | | Donaciones de Capital | 0 | 0 |
| | | | Actualización de la Hacienda Pública / Patrimonio | 0 | 0 |
| | | | Hacienda Pública/Patrimonio Generado | 8,923,284 | 8,198,057 |
| | | | Resultados del Ejercicio (Ahorro / Desahorro) | 725,227 | 1,190,296 |
| | | | Resultados de Ejercicios Anteriores | 8,198,057 | 7,007,761 |
| | | | Resvalidos | 0 | 0 |
| | | | Reservas | 0 | 0 |
| | | | Rectificaciones de Resultados de Ejercicios Anteriores | 0 | 0 |
| | | | Exceso o Insuficiencia en la Actualización de la Hacienda Pública/Patrimonio | 0 | 0 |
| | | | Resultado por Posición Monetaria | 0 | 0 |
| | | | Resultado por Tenencia de Activos no Monetarios | 0 | 0 |
| | | | Total Hacienda Pública/ Patrimonio | 8,923,284 | 8,198,057 |
| | | | Total del Pasivo y Hacienda Pública / Patrimonio | 10,857,026 | 11,016,657 |

Bajo protesta de decir verdad declaramos que los Estados Financieros y sus Notas son razonablemente correctos y responsabilidad del emisor



ING. CARLOS IVAN GARCIA BENITEZ
 DIRECTOR GENERAL IMFOCULTA

Cuenta Pública 2021
 INSTITUTO MUNICIPAL DE FOMENTO A LA CULTURA Y LAS ARTES
 Estado de Actividades
 Del 1 de Enero al 31 de Diciembre de 2021 y 2020
 (Pesos)

| Concepto | 2021 | 2020 |
|--|-------------------|-------------------|
| INGRESOS Y OTROS BENEFICIOS | | |
| Ingresos de la Gestión | 213,150 | 306,985 |
| Impuestos | 0 | 0 |
| Cuotas y Aportaciones de Seguridad Social | 0 | 0 |
| Contribuciones de Mejoras | 0 | 0 |
| Derechos | 0 | 0 |
| Productos | 0 | 0 |
| Aprovechamientos | 0 | 0 |
| Ingresos por Venta de Bienes y Prestación de Servicios | 213,150 | 306,985 |
| | | |
| Participaciones, Aportaciones, Convenios, Incentivos Derivados de la Colaboración Fiscal, Fondos Distintos de Aportaciones, Transferencias, Asignaciones, Subsidios y Subvenciones, y Pensiones y Jubilaciones | 13,151,956 | 15,384,750 |
| Participaciones, Aportaciones, Convenios, Incentivos Derivados de la Colaboración Fiscal, Fondos Distintos de Aportaciones | 0 | 0 |
| Transferencias, Asignaciones, Subsidios y Subvenciones, y Pensiones y Jubilaciones | 13,151,956 | 15,384,750 |
| | | |
| Otros Ingresos y Beneficios | 112 | 0 |
| Ingresos Financieros | 0 | 0 |
| Incremento por Variación de Inventarios | 0 | 0 |
| Disminución del Exceso de Estimaciones por Pérdida o Deterioro u Obsolescencia | 0 | 0 |
| Disminución del Exceso de Provisiones | 0 | 0 |
| Otros Ingresos y Beneficios Varios | 112 | 0 |
| Total de Ingresos y Otros Beneficios | 13,365,218 | 15,691,736 |
| | | |
| GASTOS Y OTRAS PÉRDIDAS | | |
| Gastos de Funcionamiento | 12,577,342 | 14,501,440 |
| Servicios Personales | 7,669,609 | 12,548,519 |
| Materiales y Suministros | 650,834 | 272,736 |
| Servicios Generales | 4,256,898 | 1,680,185 |
| | | |
| Transferencias, Asignaciones, Subsidios y Otras Ayudas | 60,980 | 0 |
| Transferencias Internas y Asignaciones al Sector Público | 0 | 0 |
| Transferencias al Resto del Sector Público | 0 | 0 |
| Subsidios y Subvenciones | 0 | 0 |
| Ayudas Sociales | 60,980 | 0 |
| Pensiones y Jubilaciones | 0 | 0 |
| Transferencias a Fideicomisos, Mandatos y Contratos Análogos | 0 | 0 |
| Transferencias a la Seguridad Social | 0 | 0 |
| Donativos | 0 | 0 |
| Transferencias al Exterior | 0 | 0 |
| | | |
| Participaciones y Aportaciones | 0 | 0 |
| Participaciones | 0 | 0 |
| Aportaciones | 0 | 0 |
| Convenios | 0 | 0 |
| | | |
| Intereses, Comisiones y Otros Gastos de la Deuda Pública | 0 | 0 |
| Intereses de la Deuda Pública | 0 | 0 |
| Comisiones de la Deuda Pública | 0 | 0 |
| Gastos de la Deuda Pública | 0 | 0 |
| Costo por Coberturas | 0 | 0 |
| Apoys Financieros | 0 | 0 |
| | | |
| Otros Gastos y Pérdidas Extraordinarias | 1,669 | 0 |
| Estimaciones, Depreciaciones, Deterioros, Obsolescencia y Provisiones | 1,669 | 0 |
| Disminución de Inventarios | 0 | 0 |
| Aumento por Insuficiencia de Estimaciones por Pérdida o Deterioro y Aumento por Insuficiencia de Provisiones | 0 | 0 |
| Otros Gastos | 0 | 0 |
| | | |
| Inversión Pública | 0 | 0 |
| Inversión Pública no Capitalizable | 0 | 0 |
| Total de Gastos y Otras Pérdidas | 12,639,991 | 14,501,440 |
| | | |
| Resultados del Ejercicio (Ahorro/Desahorro) | 725,227 | 1,190,296 |


Bajo protesta de decir verdad declaramos que los Estados Financieros y sus Notas son razonablemente correctos y responsabilidad del e


 ING. CARLOS IVAN GARCIA BENITEZ
 DIRECTOR GENERAL IMFOCULTA

Cuenta Pública 2021
INSTITUTO MUNICIPAL DE FOMENTO A LA CULTURA Y LAS ARTES
 Estado de Variación en la Hacienda Pública
 Del 1 de Enero al 31 de Diciembre de 2021
 (pesos)

| Concepto | Hacienda Pública/ Patrimonio Contribuido | Hacienda Pública/ Patrimonio Generado por Ejercicios Anteriores | Hacienda Pública/ Patrimonio Generado del Ejercicio | Exceso o Insuficiencia en la Actualización de la Hacienda Pública / Patrimonio | TOTAL |
|--|--|---|---|--|-----------|
| HACIENDA PÚBLICA/PATRIMONIO CONTRIBUIDO NETO DE 2020 | | | | | |
| Aportaciones | 0 | | | | 0 |
| Donaciones de Capital | 0 | | | | 0 |
| Actualización de la Hacienda Pública/Patrimonio | 0 | | | | 0 |
| HACIENDA PÚBLICA / PATRIMONIO GENERADO NETO DE 2020 | | | | | |
| Resultados del Ejercicio (Ahorro/Desahorro) | 7,007,761 | | 1,190,296 | | 8,198,057 |
| Resultados de Ejercicios Anteriores | 7,007,761 | | 1,190,296 | | 1,190,296 |
| Revalúos | 0 | | | 0 | 7,007,761 |
| Reservas | 0 | | | | 0 |
| Rectificaciones de Resultados de Ejercicios Anteriores | 0 | | | | 0 |
| EXCESO O INSUFICIENCIA EN LA ACTUALIZACIÓN DE LA HACIENDA PÚBLICA/ PATRIMONIO NETO DE 2020 | | | | | |
| Resultado por Posición Monetaria | | | | 0 | 0 |
| Resultado por Tenencia de Activos no Monetarios | | | | 0 | 0 |
| HACIENDA PÚBLICA / PATRIMONIO NETO FINAL DE 2020 | | | | | |
| | 0 | 7,007,761 | 1,190,296 | 0 | 8,198,057 |
| CAMBIO EN LA HACIENDA PÚBLICA/PATRIMONIO CONTRIBUIDO NETO DE 2021 | | | | | |
| Aportaciones | 0 | | | | 0 |
| Donaciones de Capital | 0 | | | | 0 |
| Actualización de la Hacienda Pública/Patrimonio | 0 | | | | 0 |
| VARIACIONES DE LA HACIENDA PÚBLICA / PATRIMONIO GENERADO NETO DE 2021 | | | | | |
| Resultados del Ejercicio (Ahorro/Desahorro) | 1,190,296 | | -465,069 | | 725,227 |
| Resultados de Ejercicios Anteriores | 1,190,296 | | 725,227 | | 725,227 |
| Revalúos | 0 | | -1,190,296 | 0 | 0 |
| Reservas | 0 | | 0 | 0 | 0 |
| Rectificaciones de Resultados de Ejercicios Anteriores | 0 | | 0 | 0 | 0 |
| CAMBIO EN EL EXCESO O INSUFICIENCIA EN LA ACTUALIZACIÓN DE LA HACIENDA PÚBLICA/ PATRIMONIO NETO DE 2021 | | | | | |
| Resultado por Posición Monetaria | | | | 0 | 0 |
| Resultado por Tenencia de Activos no Monetarios | | | | 0 | 0 |
| HACIENDA PÚBLICA / PATRIMONIO NETO FINAL DE 2021 | | | | | |
| | 0 | 8,198,057 | 725,227 | 0 | 8,923,284 |

Bajo protesta de decir verdad declaramos que los Estados Financieros y sus Notas son razonablemente correctos y responsabilidad del emisor



 ING. CARLOS IVAN GARCIA BENITEZ

DIRECTOR GENERAL IMFOCULTA

Cuenta Pública 2021
 INSTITUTO MUNICIPAL DE FOMENTO A LA CULTURA Y LAS ARTES
 Estado de Cambios en la Situación Financiera
 Del 1 de Enero al 31 de Diciembre de 2021
 (Pesos)

| Concepto | Origen | Aplicación |
|---|------------------|----------------|
| ACTIVO | 398,986 | 239,354 |
| Activo Circulante | 397,317 | 162,528 |
| Efectivo y Equivalentes | 0 | 162,528 |
| Derechos a Recibir Efectivo o Equivalentes | 397,317 | 0 |
| Derechos a Recibir Bienes o Servicios | 0 | 0 |
| Inventarios | 0 | 0 |
| Almacenes | 0 | 0 |
| Estimación por Pérdida o Deterioro de Activos Circulantes | 0 | 0 |
| Otros Activos Circulantes | 0 | 0 |
| Activo No Circulante | 1,669 | 76,826 |
| Inversiones Financieras a Largo Plazo | 0 | 0 |
| Derechos a Recibir Efectivo o Equivalentes a Largo Plazo | 0 | 0 |
| Bienes Inmuebles, Infraestructura y Construcciones en Proceso | 0 | 0 |
| Bienes Muebles | 0 | 76,826 |
| Activos Intangibles | 0 | 0 |
| Depreciación, Deterioro y Amortización Acumulada de Bienes | 1,669 | 0 |
| Activos Diferidos | 0 | 0 |
| Estimación por Pérdida o Deterioro de Activos no Circulantes | 0 | 0 |
| Otros Activos no Circulantes | 0 | 0 |
| PASIVO | 0 | 884,859 |
| Pasivo Circulante | 0 | 884,859 |
| Cuentas por Pagar a Corto Plazo | 0 | 884,859 |
| Documentos por Pagar a Corto Plazo | 0 | 0 |
| Porción a Corto Plazo de la Deuda Pública a Largo Plazo | 0 | 0 |
| Títulos y Valores a Corto Plazo | 0 | 0 |
| Pasivos Diferidos a Corto Plazo | 0 | 0 |
| Fondos y Bienes de Terceros en Garantía y/o Administración a Corto Plazo | 0 | 0 |
| Provisiones a Corto Plazo | 0 | 0 |
| Otros Pasivos a Corto Plazo | 0 | 0 |
| Pasivo No Circulante | 0 | 0 |
| Cuentas por Pagar a Largo Plazo | 0 | 0 |
| Documentos por Pagar a Largo Plazo | 0 | 0 |
| Deuda Pública a Largo Plazo | 0 | 0 |
| Pasivos Diferidos a Largo Plazo | 0 | 0 |
| Fondos y Bienes de Terceros en Garantía y/o en Administración a Largo Plazo | 0 | 0 |
| Provisiones a Largo Plazo | 0 | 0 |
| HACIENDA PÚBLICA/ PATRIMONIO | 1,190,296 | 465,069 |
| Hacienda Pública/Patrimonio Contribuido | 0 | 0 |
| Aportaciones | 0 | 0 |
| Donaciones de Capital | 0 | 0 |
| Actualización de la Hacienda Pública / Patrimonio | 0 | 0 |
| Hacienda Pública/Patrimonio Generado | 1,190,296 | 465,069 |
| Resultados del Ejercicio (Ahorro / Desahorro) | 0 | 465,069 |
| Resultados de Ejercicios Anteriores | 1,190,296 | 0 |
| Revalúos | 0 | 0 |
| Reservas | 0 | 0 |
| Rectificaciones de Resultados de Ejercicios Anteriores | 0 | 0 |
| Exceso o Insuficiencia en la Actualización de la Hacienda Pública/Patrimonio | 0 | 0 |
| Resultado por Posición Monetaria | 0 | 0 |
| Resultado por Tenencia de Activos no Monetarios | 0 | 0 |

Bajo protesta de decir verdad declaramos que los Estados Financieros y sus Notas son razonablemente correctos y responsabilidad del emisor




ING. CARLOS IVAN GARCIA BENITEZ
 DIRECTOR GENERAL IMFOCULTA

Cuenta Pública 2021
 INSTITUTO MUNICIPAL DE FOMENTO A LA CULTURA Y LAS ARTES
 Estado de Flujos de Efectivo
 Del 1 de Enero al 31 de Diciembre de 2021 y 2020
 (Pesos)

| Concepto | 2021 | 2020 |
|---|-------------------|-------------------|
| Flujos de Efectivo de las Actividades de Operación | | |
| Origen | 12,696,454 | 14,575,867 |
| Impuestos | 0 | 0 |
| Cuotas y Aportaciones de Seguridad Social | 0 | 0 |
| Contribuciones de mejoras | 0 | 0 |
| Derechos | 0 | 0 |
| Productos | 0 | 0 |
| Aprovechamientos | 0 | 0 |
| Ingresos por Venta de Bienes y Prestación de Servicios | 213,151 | 308,985 |
| Participaciones, Aportaciones, Convenios, Incentivos Derivados de la Colaboración Fiscal y Fondos Distintos de Aportaciones | 0 | 0 |
| Transferencias, Asignaciones, Subsidios y Subvenciones, y Pensiones y Jubilaciones | 12,483,303 | 14,268,882 |
| Otros Orígenes de Operación | 0 | 0 |
| Aplicación | 12,466,171 | 14,473,055 |
| Servicios Personales | 7,484,057 | 12,548,519 |
| Materiales y Suministros | 649,830 | 268,271 |
| Servicios Generales | 4,236,152 | 1,647,960 |
| Transferencias Internas y Asignaciones al Sector Público | 0 | 0 |
| Transferencias al resto del Sector Público | 0 | 0 |
| Subsidios y Subvenciones | 0 | 0 |
| Ayudas Sociales | 60,980 | 0 |
| Pensionamientos y Jubilaciones | 0 | 0 |
| Transferencias a Fideicomisos, Mandatos y Contratos Análogos | 0 | 0 |
| Transferencias a la Seguridad Social | 0 | 0 |
| Donativos | 0 | 0 |
| Transferencias al Exterior | 0 | 0 |
| Participaciones | 0 | 0 |
| Aportaciones | 0 | 0 |
| Convenios | 0 | 0 |
| Otras Aplicaciones de Operación | 35,152 | 8,305 |
| Flujos Netos de Efectivo por Actividades de Operación | 230,282 | 102,812 |
| Flujos de Efectivo de las Actividades de Inversión | | |
| Origen | 0 | 0 |
| Bienes Inmuebles, Infraestructura y Construcciones en Proceso | 0 | 0 |
| Bienes Muebles | 0 | 0 |
| Otros Orígenes de Inversión | 0 | 0 |
| Aplicación | 67,754 | 0 |
| Bienes Inmuebles, Infraestructura y Construcciones en Proceso | 0 | 0 |
| Bienes Muebles | 67,754 | 0 |
| Otras Aplicaciones de Inversión | 0 | 0 |
| Flujos Netos de Efectivo por Actividades de Inversión | -67,754 | 0 |
| Flujo de Efectivo de las Actividades de Financiamiento | | |
| Origen | 0 | 0 |
| Endeudamiento Neto | 0 | 0 |
| Interno | 0 | 0 |
| Externo | 0 | 0 |
| Otros Orígenes de Financiamiento | 0 | 0 |
| Aplicación | 0 | 0 |
| Servicios de la Deuda | 0 | 0 |
| Interno | 0 | 0 |
| Externo | 0 | 0 |
| Otras Aplicaciones de Financiamiento | 0 | 0 |
| Flujos netos de Efectivo por Actividades de Financiamiento | 0 | 0 |
| Incremento/Disminución Neta en el Efectivo y Equivalentes al Efectivo | 162,528 | 102,812 |
| Efectivo y Equivalentes al Efectivo al inicio del Ejercicio | 356,961 | 254,148 |
| Efectivo y Equivalentes al Efectivo al final del Ejercicio | 519,489 | 356,961 |

Bajo protesta de decir verdad declaramos que los Estados Financieros y sus Notas son razonablemente correctos y responsabilidad del emisor


 ING. CARLOS IVÁN GARCÍA BENÍTEZ
 DIRECTOR GENERAL IMFOCULTA

INSTITUTO MUNICIPAL DE FOMENTO A LA CULTURA Y LAS
SONORA
Informe de Pasivos Contingentes

al 31/dic./2021

“En Cumplimiento a lo dispuesto en los artículos 46, Fracción I, Inciso f), y 52 de la Ley General de Contabilidad Gubernamental y de conformidad con lo establecido en el Capítulo VII, Numeral, II, Inciso h) del Manual de Contabilidad Gubernamental emitido por el CONAC, el Ente Público informa lo siguiente:”

SIN INFORMACIÓN QUE
REVELAR

“Bajo protesta de decir verdad declaramos que los Estados Financieros y sus notas, son razonablemente correctos y son responsabilidad del emisor”.



ING. CARLOS IVAN GARCIA BENITEZ

DIRECTOR GENERAL IMFOCULTA

ISAF-acf79818-57bf-a4d0-cd7b-bad935a35a9c

3/31/2022 7:06:01 PM

INSTITUTO MUNICIPAL DE FOMENTO A LA CULTURA Y LAS ARTES DE NOGALES SONORA
 NOTAS A LOS ESTADOS FINANCIEROS
 AL 30 DE SEPTIEMBRE DE 2021

a) NOTAS DE DESGLOSE

I) NOTAS AL ESTADO DE SITUACIÓN FINANCIERA

Activo

• Efectivo y Equivalentes

A continuación se relacionan las cuentas que integran el rubro de efectivo y equivalentes:

| Concepto | 2021 | 2020 |
|--|----------------------|----------------------|
| BANCOS/TESORERÍA | \$ 123,404.27 | \$ 356,960.73 |
| INVERSIONES TEMPORALES (HASTA 3 MESES) | \$.00 | \$.00 |
| FONDOS CON AFECTACIÓN ESPECÍFICA | \$.00 | \$.00 |
| Suma | \$ 123,404.27 | \$ 356,960.73 |

Bancos/Tesorería

Representa el monto de efectivo disponible propiedad de **ENTE/INSTITUTO**, en instituciones bancarias, su importe se integra por:

| Banco | 2021 | 2020 |
|---------------------|----------------------|----------------------|
| Banamex 7602233 | \$ (67,854.85) | \$ (67,854.85) |
| Banorte 0699444570 | \$ 2,369.03 | \$ 2,369.03 |
| Bancomer 0705865557 | \$ 20,890.81 | \$ 292,165.37 |
| Santander | \$ 4,000.00 | \$ 4,000.00 |
| Scotiabank | \$ 4,000.00 | \$ 4,000.00 |
| Bancomer 0110904686 | \$ 35,972.69 | \$ 35,972.69 |
| Bancomer 0112409437 | \$ 40,429.71 | \$ 53,662.63 |
| Santander 588-3 | \$ 83,576.88 | \$ 32,605.86 |
| Suma | \$ 123,404.27 | \$ 356,960.73 |

Inversiones Temporales

a) El Instituto Municipal de Fomento a la Cultura y las Artes de Nogales no tiene Inversiones Temporales.

Fondos con Afectación Específica

Representan el monto de los fondos con afectación específica que deben financiar determinados gastos o actividades.

a) El Instituto Municipal de Fomento a la Cultura y las Artes de Nogales no tiene Fondos con Afectación Específica

• Derechos a recibir Efectivo y Equivalentes y Bienes o Servicios a Recibir

| Concepto | 2021 | 2020 |
|--|------------------------|------------------------|
| CUENTAS POR COBRAR A CORTO PLAZO | \$ 2,520,787.63 | \$ 2,339,351.61 |
| DEUDORES DIVERSOS POR COBRAR A CORTO PLAZO | \$ 2,493,154.30 | \$ 3,071,907.28 |
| OTROS DERECHOS A RECIBIR EFECTIVO O EQUIVALENTES A CORTO PLAZO | \$.00 | \$.00 |
| Suma | \$ 5,013,941.93 | \$ 5,411,258.89 |

Las Cuentas por Cobrar a Corto Plazo se integran por:

| Concepto | 2021 | 2020 |
|--|-----------------|-----------------|
| CUENTAS POR COBRAR A CORTO PLAZO | \$ 2,520,787.63 | \$ 2,339,351.61 |
| DEUDORES DIVERSOS POR COBRAR A CORTO PLAZO | \$ 2,493,154.30 | \$ 3,071,907.28 |
| OTROS DERECHOS A RECIBIR EFECTIVO O EQUIVALENTES A CORTO PLAZO | \$.00 | \$.00 |

INSTITUTO MUNICIPAL DE FOMENTO A LA CULTURA Y LAS ARTES DE NAGALES SONORA
NOTAS A LOS ESTADOS FINANCIEROS
AL 30 DE SEPTIEMBRE DE 2021

| | | |
|--|------|----------------------|
| | Suma | \$ 5,013,941.93 \$ - |
|--|------|----------------------|

Deudores Diversos por Cobrar a Corto Plazo

Representa el monto de los derechos de cobro a favor del ente público por gastos por comprobar, principalmente relacionados con viáticos.

| 2021 | | 2020 | |
|--|--------------|--------|--------------|
| Deudor | Monto | Deudor | Monto |
| | % | | % |
| Rebeca Landavazo Perrau | \$14,405.97 | | \$14,405.97 |
| | 0.59664% | | 0.47% |
| Carmen Guadalupe Sanchez Torres | \$22,540.00 | | \$22,540.00 |
| | 0.90849% | | 0.73% |
| Julio Edgar Muñoz Villa | \$20,000.00 | | \$20,000.00 |
| | 0.80811% | | 0.65% |
| Jose Ruben Lopez Duran | \$4,288.52 | | \$4,288.52 |
| | 0.17285% | | 0.14% |
| Jorge Valenzuela Paz | \$20,786.99 | | \$20,786.99 |
| | 0.83763% | | 0.68% |
| Keren Sarai Gavilanes Garcia | \$10,555.82 | | \$10,555.82 |
| | 0.42546% | | 0.34% |
| Bianca Isis Morales de Lara | \$2,728.40 | | \$2,728.40 |
| | 0.10997% | | 0.09% |
| Carlos Ivan Garcia Benitez | \$110,993.51 | | \$110,993.51 |
| | 4.47362% | | 3.61% |
| David Gerardo Olivarría Rodríguez | \$2,057.49 | | \$2,057.49 |
| | 0.08392% | | 0.07% |
| María Yuriria Gomez Robles | \$15,752.06 | | \$15,752.06 |
| | 0.63486% | | 0.51% |
| Francisco Elias Gavirño Monroy | \$68,033.76 | | \$68,033.76 |
| | 2.74212% | | 2.21% |
| Marisela Perez Aguirre | \$1,000.00 | | \$1,000.00 |
| | 0.04031% | | 0.05% |
| Luis Enrique Gomez Espinoza | \$1,500.00 | | \$1,500.00 |
| | 0.06045% | | 0.05% |
| Carlos Bojórquez Flores | \$1,800.00 | | \$1,800.00 |
| | 0.07255% | | 0.06% |
| Marisela Perez Barrios | \$650.00 | | \$650.00 |
| | 0.02520% | | 0.02% |
| Jesus Manuel Portillo Sanchez | \$63,922.94 | | \$63,922.94 |
| | 2.57643% | | 2.08% |
| Guadalupe Serrano Quiñonez | \$30,481.20 | | \$30,481.20 |
| | 1.22855% | | 0.94% |
| Ulises Lavenant Brau | \$623.78 | | \$623.78 |
| | 0.02514% | | 0.02% |
| Reyes Guadalupe Gonzalez Martinez | \$1,102.00 | | \$1,102.00 |
| | 0.04442% | | 0.04% |
| Abel Roman Amador Rodriguez | \$4,566.00 | | \$4,566.00 |
| | 0.18484% | | 0.15% |
| Hotel Fray Marcos de Niza SA de CV | \$18,942.15 | | \$18,942.15 |
| | 0.76947% | | 0.62% |
| Bebidas Refrescantes de Nogales SAPI de CV | \$383.00 | | \$383.00 |
| | 0.01544% | | 0.01% |
| Julio Cesar Rodriguez Cortes | \$92,196.80 | | \$92,196.80 |
| | 3.71602% | | 3.00% |
| María Teresa Gasalium Ramirez | \$15,080.00 | | \$15,080.00 |
| | 0.60780% | | 0.49% |
| Emmanuel Erick Vega Alonso | \$50,000.00 | | \$50,000.00 |
| | 2.01526% | | 1.63% |
| Hotelera Jiro SA de CV | \$95.54 | | \$95.54 |
| | 0.00385% | | 0.00% |
| Jorge Federico Solís Torres | \$787,224.94 | | \$787,224.94 |
| | 31.72931% | | 25.63% |
| Jesus Rodriguez Estrella | \$346.00 | | \$346.00 |
| | 0.01403% | | 0.01% |
| Alejandra Guadalupe Barraza Martinez del Campo | \$10,718.19 | | \$10,718.19 |
| | 0.43200% | | 0.35% |
| Raul Martinez Garcia | \$5,220.00 | | \$5,220.00 |
| | 0.21039% | | 0.17% |
| Adriana Teran Valenzuela | \$700.00 | | \$700.00 |
| | 0.02821% | | 0.02% |
| Raul Ivan Leo Badilla | \$5,000.00 | | \$5,000.00 |
| | 0.20153% | | 0.16% |
| Mario Ortiz Escareño | \$3,200.00 | | \$3,200.00 |
| | 0.12899% | | 0.10% |
| Office Depot de Mexico SA de CV | \$9,500.55 | | \$9,500.55 |
| | 0.38292% | | 0.31% |
| Teresa de Jesus Oniveros Mendoza | \$7,930.57 | | \$7,930.57 |
| | 0.31564% | | 0.26% |
| Jose Raul Denogean Celis | \$1,740.00 | | \$1,740.00 |
| | 0.07013% | | 0.06% |
| María Teresa Molinares Martinez | \$95.66 | | \$95.66 |
| | 0.00396% | | 0.00% |
| Alfonso Isaac Pedroza Bujanda | \$7,880.96 | | \$7,880.96 |
| | 0.31764% | | 0.26% |
| Jose Luis Garcia Molina | \$5,980.00 | | \$5,980.00 |
| | 0.23900% | | 0.18% |
| Abraham Garcia Gonzalez | \$70,700.00 | | \$70,700.00 |
| | 2.84959% | | 2.30% |
| Julian Alberto Ruiz Garcia | \$3,615.00 | | \$3,615.00 |
| | 0.14570% | | 0.12% |
| Jose Garayzar Anaya | \$200.00 | | \$200.00 |
| | 0.00900% | | 0.01% |
| Leonel Alfredo Solís Rios | \$13,438.51 | | \$13,438.51 |
| | 0.54164% | | 0.44% |
| Agustin Roberto Varela Echeverría | \$4,400.00 | | \$4,400.00 |
| | 0.17734% | | 0.14% |
| Cesar Daniel Gonzalez Galaviz | \$8,001.73 | | \$8,001.73 |
| | 0.32251% | | 0.26% |
| Gonzalo Higuera Hernandez | \$1,000.00 | | \$1,000.00 |
| | 0.04031% | | 0.05% |

INSTITUTO MUNICIPAL DE FOMENTO A LA CULTURA Y LAS ARTES DE NUESTROS AÑOS SONORA
NOTAS A LOS ESTADOS FINANCIEROS
AL 30 DE SEPTIEMBRE DE 2021

| | | |
|---|--------------|-----------|
| Berenice del Carmen Bustamante Ramos | \$77,800.00 | 3.13575% |
| Alfredo Alaniz Gonzalez | \$1,205.14 | 0.04857% |
| Inmobiliaria El Meson SA de CV | \$99.97 | 0.00403% |
| Multifuncionales y Copiado SA de CV | \$84,649.28 | 3.41181% |
| Carlos Francisco Cabrera Cox | \$298.76 | 0.01204% |
| Telefonia por Cable S.A. de C.V. | \$3,890.00 | 0.15672% |
| Habibah Ibarra Ebrifesa | \$2,500.00 | 0.10076% |
| Sara Enciso Alba | \$2,000.00 | 0.08061% |
| Jorge Ernesto Moreno Alamea | \$3,600.00 | 0.14510% |
| Luis Alberto Tovar Casas | \$199.99 | 0.00806% |
| Claudia Guadalupe Inzunza Almodovar | \$210.64 | 0.00849% |
| Juan Carlos Galan Michorro | \$44.00 | 0.00177% |
| Ramon Lara Corona | \$100.00 | 0.00403% |
| Clemente Alejandro Nunez Chavez | \$5,000.00 | 0.20153% |
| Yadira Guadalupe Olivaria Duran | \$63.71 | 0.00257% |
| Jorge Juvenal Arcoia Gamez | -\$158.67 | -0.00640% |
| Jorge Luis Felix Morales | \$87.99 | 0.00355% |
| Agustin Padilla Portugal | \$2,148.26 | 0.08555% |
| Esther Olivia Ramos Alvarez | \$19,000.00 | 0.76590% |
| Cindy Judith Berry | \$3,983.60 | 0.16056% |
| Roberto Asgrien Duran | \$148.10 | 0.00597% |
| Maria Teresa Guadalupe Beltran Zamudio | \$1,856.00 | 0.07481% |
| Cam Recribimientos SA de CV | \$28,423.72 | 1.14563% |
| Yadira Guadalupe Olivaria Duran | \$194.79 | 0.00785% |
| Maria Isabel Soberanes Gonzalez | \$230,991.50 | 9.31017% |
| Daniel Balderama Medina | \$9,126.00 | 0.32725% |
| GDC Difusion Cientifica SA de CV | \$3.00 | 0.00012% |
| Elena Guadalupe Vega Robles | \$2,072.05 | 0.08351% |
| Jose Luis Loureiro Rodriguez | \$382.00 | 0.01540% |
| Ricardo Alonso Valenzuela Torres | \$7,309.32 | 0.29460% |
| Juan Epifanio Hernandez Perez | \$0.00 | 0.00000% |
| Uzziel Harim Gonzalez Zavala | \$1,030.00 | 0.04151% |
| Comerciantes Asociados en Hermosillo SA | \$1,469.15 | 0.05921% |
| Magda Enriqueta Gamoa Enciso | \$1,856.00 | 0.07481% |
| Bernardo Sopolana Ortiz | \$6,306.60 | 0.25431% |
| Paul Barraza Leal | \$4,400.00 | 0.17734% |
| Blanca Maricela Moreno Cano | \$3,182.60 | 0.12829% |
| Ricardo Gonzalez Velina | \$4,997.72 | 0.20143% |
| Karla Ines Yscas Flores | \$1,102.00 | 0.04442% |
| Fernando Alberto Suarez Barnett | \$12,000.00 | 0.48366% |
| Alfredo Anton Camilla | \$7,280.00 | 0.29342% |
| David Arturo Vera Ibarra | \$231.00 | 0.00931% |
| Jose Luis Gim Nogales | \$1,486.00 | 0.18057% |
| Materiales para Impresoras y Copiado SA | \$3,910.73 | 0.15762% |
| Misael Gallardo Vasquez | \$665.00 | 0.02680% |
| Roberto Lopez Robles | \$74.99 | 0.00302% |
| Nataly Peña Bernal | \$394.41 | 0.01590% |
| Representante de Marcas del Norte S de RL de CV | \$3,995.95 | 0.16082% |
| Home Depot Mexico S de RL de CV | \$11,486.01 | 0.46295% |
| Esteban Javier Aguilar Duarte | \$6,638.17 | 0.26775% |
| Prochimax Occidente SA de CV | \$54,675.35 | 2.20370% |
| Telefonos de Mexico SAB de CV | \$1,598.00 | 0.06411% |
| Roman Martinez Cruz | \$191,768.87 | 7.73010% |
| Brian Michelle Gastelum Zapien | \$6,000.00 | 0.24183% |
| Berenice del Carmen Bustamante Ramos | \$77,800.00 | 2.53% |
| Alfredo Alaniz Gonzalez | \$1,205.14 | 0.04% |
| Inmobiliaria El Meson SA de CV | \$99.97 | 0.00% |
| Multifuncionales y Copiado SA de CV | \$84,649.28 | 2.76% |
| Carlos Francisco Cabrera Cox | \$298.76 | 0.01% |
| Telefonia por Cable S.A. de C.V. | \$2,500.00 | 0.07% |
| Habibah Ibarra Ebrifesa | \$2,000.00 | 0.08% |
| Sara Enciso Alba | \$2,000.00 | 0.07% |
| Jorge Ernesto Moreno Alamea | \$3,600.00 | 0.12% |
| Luis Alberto Tovar Casas | \$199.99 | 0.01% |
| Claudia Guadalupe Inzunza Almodovar | \$210.64 | 0.01% |
| Juan Carlos Galan Michorro | \$44.00 | 0.00% |
| Clemente Alejandro Nunez Chavez | \$100.00 | 0.00% |
| Ramon Lara Corona | \$5,000.00 | 0.19% |
| Yadira Guadalupe Olivaria Duran | \$63.71 | 0.00% |
| Jorge Juvenal Arcoia Gamez | -\$158.67 | -0.01% |
| Jorge Luis Felix Morales | \$87.99 | 0.00% |
| Agustin Padilla Portugal | \$2,148.26 | 0.07% |
| Esther Olivia Ramos Alvarez | \$19,000.00 | 0.65% |
| Cindy Judith Berry | \$3,983.60 | 0.13% |
| Roberto Asgrien Duran | \$148.10 | 0.00% |
| Maria Teresa Guadalupe Beltran Zamudio | \$1,856.00 | 0.06% |
| Cam Recribimientos SA de CV | \$28,423.72 | 0.93% |
| Yadira Guadalupe Olivaria Duran | \$194.79 | 0.01% |
| Maria Isabel Soberanes Gonzalez | \$233,346.49 | 26.80% |
| Daniel Balderama Medina | \$8,120.00 | 0.26% |
| GDC Difusion Cientifica SA de CV | \$3.00 | 0.00% |
| Elena Guadalupe Vega Robles | \$2,072.05 | 0.07% |
| Jose Luis Loureiro Rodriguez | \$382.00 | 0.01% |
| Ricardo Alonso Valenzuela Torres | \$7,309.32 | 0.24% |
| Juan Epifanio Hernandez Perez | \$1,023.89 | 0.03% |
| Uzziel Harim Gonzalez Zavala | \$1,030.00 | 0.03% |
| Comerciantes Asociados en Hermosillo SA | \$1,469.15 | 0.05% |
| Magda Enriqueta Gamoa Enciso | \$1,856.00 | 0.06% |
| Bernardo Sopolana Ortiz | \$6,306.60 | 0.21% |
| Paul Barraza Leal | \$4,400.00 | 0.14% |
| Blanca Maricela Moreno Cano | \$3,182.60 | 0.10% |
| Ricardo Gonzalez Velina | \$4,997.72 | 0.16% |
| Karla Ines Yscas Flores | \$1,102.00 | 0.04% |
| Fernando Alberto Suarez Barnett | \$12,000.00 | 0.39% |
| Alfredo Anton Camilla | \$7,280.00 | 0.24% |
| David Arturo Vera Ibarra | \$231.00 | 0.01% |
| Jose Luis Gim Nogales | \$1,486.00 | 0.15% |
| Materiales para Impresoras y Copiado SA | \$3,910.73 | 0.13% |
| Misael Gallardo Vasquez | \$665.00 | 0.02% |
| Roberto Lopez Robles | \$74.99 | 0.00% |
| Nataly Peña Bernal | \$394.41 | 0.01% |
| Representante de Marcas del Norte S de RL de CV | \$3,995.95 | 0.13% |
| Home Depot Mexico S de RL de CV | \$11,486.01 | 0.37% |
| Esteban Javier Aguilar Duarte | \$6,638.17 | 0.22% |
| Prochimax Occidente SA de CV | \$54,675.35 | 1.76% |
| Telefonos de Mexico SAB de CV | \$1,598.00 | 0.05% |
| Roman Martinez Cruz | \$191,768.87 | 6.24% |
| Brian Michelle Gastelum Zapien | \$6,000.00 | 0.20% |

INSTITUTO MUNICIPAL DE FOMENTO A LA CULTURA Y LAS ARTES DE NOGALES SONORA
NOTAS A LOS ESTADOS FINANCIEROS
AL 30 DE SEPTIEMBRE DE 2021

| | | |
|---|-----------------------|-------------|
| Juan Angel Rabago Peña | \$2,033.30 | 0.08195% |
| Nueva Walmart de Mexico S de RL de CV | \$20,494.64 | 0.82804% |
| Kevin Eduardo Delfin Flores | \$5,038.20 | 0.2030% |
| Estacion de Servicio Cinco de Mayo SA de CV | \$7,000.00 | 0.28214% |
| Francisco Valenzuela Zúñiga | \$0.60 | 0.00002% |
| Eliasa Judith Ruiz Valderrain | \$196.73 | 0.00793% |
| Merla Celia Mosquera Talamantes | \$19.78 | 0.00080% |
| Jose Saíd Romero Yoseff | \$14,500.00 | 0.58443% |
| Juan Manuel Martínez Astorga | \$4,655.84 | 0.18765% |
| Jose Luis Armenia Flores | \$600.00 | 0.03224% |
| Juan Ramon Rabago Figueroa | \$2,548.00 | 0.10270% |
| David Fernando Norzagaray Felix | \$1,200.00 | 0.04837% |
| Oliverio Rendón Montaño | -\$49.00 | -0.00197% |
| Nehora Constanza Niño Vega | \$1,266.00 | 0.05103% |
| Porfirio Díaz Fajardo | \$400.00 | 0.01612% |
| Mario Oscar Monroy Avila | \$4,789.41 | 0.20275% |
| Jose Manuel Hernandez Leyva | \$514.91 | 0.02044% |
| Eliasa Giovanna Ostler Pujol | \$6,010.00 | 0.24223% |
| Chano Cine SAPI de CV | \$3,207.00 | 0.12929% |
| Fernando Alvarez Rebeli | \$57.80 | 0.00233% |
| Eva Margarita Lugo Cabrera | \$1,397.96 | 0.05685% |
| Ignacio Guadalupe Martínez Maritan | \$1,091.00 | 0.04397% |
| Viso IT Group S de RL | \$10,414.96 | 0.41978% |
| KS Comercial SA de CV | \$2,220.00 | 0.08948% |
| LUIS FERNANDO TAPIA RIVAS | \$696.00 | 0.02805% |
| MANUEL RICARDO INIGO GUTIEREZ | \$9.03 | 0.00035% |
| OPERADORA DE SERVICIOS PAQUETEXPRESS SA DE CV | \$236.02 | 0.03292% |
| GILBERTO GARCIA ROMERO | \$64.81 | 0.00261% |
| LUIS ENRIQUE TELLEZ TAPIA | \$2,088.00 | 0.08416% |
| GILBERTO VELEZ RIOS | \$5,832.00 | 0.23506% |
| HABRIKA IGNACIO GONZALEZ HERNANDEZ | \$31,320.00 | 1.26298% |
| LORENA RODRIGUEZ GARCIA | \$82.08 | 0.00331% |
| RAMON MORALES ACUNA | \$90.00 | 0.00202% |
| PIANDOS Y ORGANOS SA DE CV | \$2,320.00 | 0.09351% |
| JULIO SARMIENTO | \$1,565.00 | 0.06308% |
| GABRIEL GARCIA CONSUEGRA | \$5,904.40 | 0.23798% |
| CRISTHIAN ALEXIS BAZULTO VILLEGAS | \$988.09 | 0.03979% |
| PUREZAGUA SA DE CV | \$2,560.00 | 0.10395% |
| CRISTHIAN ALEXIS BAZULTO VILLEGAS | -\$9.71 | -0.00039% |
| EUCEBIO JIMENEZ HERNANDEZ | | |
| ANTONIO HUERTA PRECIADO | | |
| Suma | \$2,481,065.48 | 100% |

Cuentas por Cobrar a Corto Plazo

| Concepto | 2021 | 2020 |
|--|------------------------|------------------------|
| Municipio de Nogales (Por Cuotas Cursos) | \$ 20,000.00 | \$ 200,000.00 |
| Municipio de Nogales (Por Aportaciones) | \$ 2,862,720.76 | \$ 2,256,733.94 |
| Municipio Nogales (Por Renta Teatro) | \$ 8,000.00 | \$ 8,000.00 |
| Otros Ingresos | \$ (83,508.88) | \$ - |
| Subsidio al Empleo | \$ 54,617.67 | \$ 54,617.67 |
| Ingresos por venta de Bienes y prestación de Servicios a Instituciones | \$ - | \$ - |
| Suma | \$ 2,861,829.55 | \$ 2,519,351.61 |

Desagregación de Cuentas.

| Vencimiento | 0-90 días | 91-180 días | Menor o igual a 365 días | Mayor a 365 días | Total |
|-------------|-----------|-----------------|--------------------------|------------------|-----------------|
| Importe | ##### | \$ 2,862,720.76 | \$ 82,617.67 | \$ - | \$ 2,861,829.55 |

INSTITUTO MUNICIPAL DE FOMENTO A LA CULTURA Y LAS ARTES DE NOCALES SONORA

NOTAS A LOS ESTADOS FINANCIEROS

AL 30 DE SEPTIEMBRE DE 2021

Pasivo

NO EXISTEN FONDOS

NO EXISTEN PASIVOS DIFERIDOS

Este género se compone de dos grupos, el Pasivo Circulante y el Pasivo No Circulante, en éstos inciden pasivos derivados de operaciones por servicios personales, cuentas por pagar por operaciones presupuestarias devengadas y contabilizadas al 30 de septiembre del ejercicio correspondiente; pasivos por obligaciones laborales, a continuación se presenta la integración del pasivo:

| Concepto | 2021 | 2020 |
|--------------------------|------------------------|---------------------|
| PASIVO CIRCULANTE | \$ 3,157,559.29 | \$ 2,818,600.28 |
| PASIVO NO CIRCULANTE | \$.00 | \$.00 |
| Suma de Pasivo \$ | 3,157,559.29 \$ | 2,818,600.28 |

• Pasivo Circulante

Destacan entre las principales partidas del Pasivo Circulante las siguientes:

| Concepto | 2021 | 2020 |
|----------------------------------|------------------------|---------------------|
| CUENTAS POR PAGAR A CORTO PLAZO | \$ 3,129,652.76 | \$ 2,790,693.75 |
| OTROS PASIVOS A CORTO PLAZO | \$ 27,906.53 | \$ 27,906.53 |
| Suma PASIVO CIRCULANTE \$ | 3,157,559.29 \$ | 2,818,600.28 |

• Pasivo No Circulante

a) Nada que informar

II) NOTAS AL ESTADO DE ACTIVIDADES

Ingresos y Otros Beneficios

| Concepto | 2021 | 2020 |
|---------------------------------------|------------------------|----------------------|
| Ingresos de Gestión | \$ 83,075.00 | \$ 306,985.48 |
| Participaciones, Aportaciones, etc... | \$ 3,224,145.35 | \$ 15,384,750.09 |
| Otros Ingresos y Beneficios | \$ 111.51 | \$ - |
| Suma Total \$ | 3,307,331.86 \$ | 15,691,735.57 |

Desglose de Ingresos y Otros Beneficios

| Concepto | 2021 | 2020 |
|--|------------------------|-------------------------|
| Ingresos de Gestión | \$ 83,075.00 | \$ 306,985.48 |
| Ingresos por Venta de bienes y Prestación de Servicios | \$ 83,075.00 | \$ 306,985.48 |
| Participaciones, Aportaciones, Convenios, etc.... | \$ 3,224,145.35 | \$ 15,384,750.09 |
| Transferencias, Asignaciones, Subsidios y Subvenciones, Pensiones y Jubilaciones | \$ 3,224,145.35 | \$ 15,384,750.09 |
| Otros Ingresos y Beneficios | \$ 111.51 | \$ - |
| Ingresos Financieros | \$ - | \$ - |
| Otros Ingresos y Beneficios Varios | \$ 111.51 | \$ - |
| Sumas Totales | \$ 3,307,331.86 | \$ 15,691,735.57 |

Gastos y Otras Pérdidas:

INSTITUTO MUNICIPAL DE FOMENTO A LA CULTURA Y LAS ARTES DE NOGALES SONORA
NOTAS A LOS ESTADOS FINANCIEROS
AL 30 DE SEPTIEMBRE DE 2021

1. Explicar aquellas cuentas de gastos de funcionamiento, transferencias, subsidios y otras ayudas, participaciones y aportaciones, otros gastos y pérdidas extraordinarias, así como los ingresos y gastos extraordinarios, que en lo individual representen el 10% o más del total de los gastos.

| Concepto | 2021 | 2020 |
|--|------------------------|-------------------------|
| GASTOS DE FUNCIONAMIENTO | | |
| TRANSFERENCIAS, ASIGNACIONES, SUBSIDIOS Y OTRAS AYUDAS | \$ 4,313,775.01 | \$ 14,501,439.50 |
| PARTICIPACIONES Y APORTACIONES | \$ 1,310.09 | \$ - |
| INTERESES, COMISIONES Y OTROS GASTOS DE LA DEUDA PUBLICA | \$ - | \$ - |
| OTROS GASTOS Y PERDIDAS EXTRAORDINARIAS | \$ - | \$ - |
| Suma de GASTOS Y OTRAS PERDIDAS | \$ 4,315,085.10 | \$ 14,501,439.50 |

Desglose de Gastos y Otras Pérdidas

| Concepto | 2021 | 2020 |
|--|------------------------|-------------------------|
| Gastos de Funcionamiento | | |
| Servicios Personales | \$ 2,253,843.28 | \$ 12,548,518.89 |
| Materiales y Suministros | \$ 223,954.26 | \$ 272,735.89 |
| Servicios Generales | \$ 1,635,977.47 | \$ 1,680,184.72 |
| Total Gastos de Funcionamiento | \$ 4,313,775.01 | \$ 14,501,439.50 |
| Transferencias, Asignaciones, Subsidios y Otras Ayudas | \$ - | \$ - |
| Ayudas Sociales | \$ - | \$ - |
| Total Transferencias, Asig.... | \$ - | \$ - |
| Otros Gastos y Pérdidas Extraordinarias | \$ 1,310.09 | \$ - |
| Depreciaciones | \$ 1,310.09 | \$ - |
| Total Otros Gastos y Pérdidas.. | \$ 1,310.09 | \$ - |
| Total Gastos y Otras Pérdidas | \$ 4,315,085.10 | \$ 14,501,439.50 |

III) NOTAS AL ESTADO DE VARIACION EN LA HACIENDA PÚBLICA

| Hacienda Pública/Patrimonio Generado | 2021 | 2020 | VARIACIONES |
|--|------------------------|------------------------|-----------------------|
| Resultados del Ejercicio (Ahorro/ Desahorro) | -\$ 565,722.11 | \$ 1,190,296.07 | -\$ 1,756,018.18 |
| Resultado de el. Anteriores | \$ 8,198,056.85 | \$ 7,007,760.78 | \$ 1,190,296.07 |
| PATRIMONIO NETO FINAL 2021 | \$ 7,632,334.74 | \$ 8,198,056.85 | -\$ 565,722.11 |

*No existe Patrimonio Contribuido

IV) NOTAS AL ESTADO DE FLUJOS DE EFECTIVO

Efectivo y equivalentes

| Concepto | 2021 | 2020 |
|---|----------------------|----------------------|
| BANCOS/ TESORERIA | \$ 123,404.27 | \$ 356,960.73 |
| BANCOS/DEPENDENCIAS Y OTROS | \$ - | \$ - |
| INVERSIONES TEMPORALES (HASTA 3 MESES) | \$ - | \$ - |
| FONDOS CON AFECTACIÓN ESPECÍFICA | \$ - | \$ - |
| DEPÓSITOS DE FONDOS DE TERCEROS EN GARANTÍA Y/O ADMINISTRATIVOS | \$ - | \$ - |
| Total de EFECTIVO Y EQUIVALENTES | \$ 123,404.27 | \$ 356,960.73 |

| Concepto | 2021 | 2020 |
|--|---------------|---------------|
| Resultado del Ejercicio/Ahorro/Desahorro | \$ 179,495.34 | \$ 177,826.32 |
| Depreciación | \$ - | \$ - |
| Amortización | \$ - | \$ - |

INSTITUTO MUNICIPAL DE FOMENTO A LA CULTURA Y LAS ARTES DE NOGALES SONORA
NOTAS A LOS ESTADOS FINANCIEROS
AL 30 DE SEPTIEMBRE DE 2021

| | \$ | - | \$ |
|---|----|--------------|--------------|
| Incrementos en las provisiones | | | |
| Incremento en Bienes Intangibles | \$ | 25,200.00 | \$ |
| Ganancia/pérdida en venta de propiedad, planta y equipo | \$ | 83,075.00 | \$ |
| Incremento en cuentas por cobrar | \$ | 3,129,652.76 | \$ |
| | | | 2,790,693.75 |

Las cuentas que aparecen en el cuadro anterior no son exhaustivas y llenen como finalidad ejemplificar el formato que se sugiere para elaborar la nota.

V)

CONCILIACIÓN ENTRE LOS INGRESOS PRESUPUESTARIOS Y CONTABLES, ASÍ COMO ENTRE LOS EGRESOS PRESUPUESTARIOS Y LOS GASTOS CONTABLES

La conciliación se presentará atendiendo a lo dispuesto por el Acuerdo por el que se emite el formato de conciliación entre los ingresos presupuestarios y contables, así como entre los egresos presupuestarios y los gastos contables.

b) NOTAS DE MEMORIA (CUENTAS DE ORDEN)

Las cuentas de orden se utilizan para registrar movimientos de valores que no afecten o modifiquen el balance del ente contable, sin embargo, su incorporación en libros es necesaria con fines de recordatorio contable, de control y en general sobre los aspectos administrativos, o bien, para consignar sus derechos o responsabilidades contingentes que puedan, o no, presentarse en el futuro.

Las cuentas que se manejan para efectos de estas Notas son las siguientes:

Cuentas de Orden Contables y Presupuestarias:

Contables:
Nada que informar

Presupuestarias:

| | 2021 | 2020 |
|-------------------------------------|------------------|-------------------|
| LEY DE INGRESOS. | | |
| LEY DE INGRESOS ESTIMADA | \$ 17,093,562.61 | \$ 11,548,841.00 |
| LEY DE INGRESOS POR EJECUTAR | \$ 6,959,459.60 | \$ (4,142,944.57) |
| LEY DE INGRESOS DEVENGADA | \$ 10,134,103.01 | \$ 15,691,785.57 |
| LEY DE INGRESOS RECAUDADA | \$ 9,528,116.19 | \$ 14,575,867.23 |
| PRESUPUESTO DE EGRESOS. | | |
| PRESUPUESTO DE EGRESOS APROBADO | \$ 17,093,562.61 | \$ 14,370,727.64 |
| PRESUPUESTO DE EGRESOS POR EJERCER | \$ 6,314,676.95 | \$ (130,711.86) |
| PRESUPUESTO DE EGRESOS COMPROMISADO | \$ 10,778,885.66 | \$ 14,501,439.50 |
| PRESUPUESTO DE EGRESOS DEVENGAD | \$ 10,775,093.85 | \$ 14,501,439.50 |
| PRESUPUESTO DE EGRESOS EJERCIDO | \$ 10,775,093.85 | \$ 14,501,439.50 |
| PRESUPUESTO DE EGRESOS PAGADO | \$ 10,559,276.57 | \$ 14,464,749.46 |

c) NOTAS DE GESTIÓN ADMINISTRATIVA

1. **Introducción**

Los Estados Financieros de los entes públicos, proveen de información financiera a los principales usuarios de la misma, al Congreso y a los ciudadanos.

El objetivo del presente documento es la revelación del contexto y de los aspectos económicos-financieros más relevantes que influyeron en las decisiones del periodo, y que deberán ser considerados en la elaboración de los estados financieros para la mayor

2. **Panorama Económico y Financiero**

3. **Autorización e Historia**

a) Creado el 30 de Abril de 2010

4. **Organización y Objeto Social**

a) Garantizar el acceso a la comunidad nogalense a la oferta de servicios y bienes culturales, poniendo énfasis en los programas de cultura popular y escolar

b) Preservar, promover, fomentar e impulsar la investigación de las manifestaciones culturales.

c) Promover y difundir el desarrollo de las diversas manifestaciones artísticas, en todas las disciplinas, y los valores culturales de la comunidad nogalense

INSTITUTO MUNICIPAL DE FOMENTO A LA CULTURA Y LAS ARTES DE NOGALES SONORA

NOTAS A LOS ESTADOS FINANCIEROS

AL 30 DE SEPTIEMBRE DE 2021

- d) Promover la creación artística y la investigación cultural en el municipio calendarizando y promocionando las mismas, así como promover el registro ante el Instituto Sonorense de Cultura
- e) Realizar censo cultural y artístico del Municipio
- f) Coadyuvar en la preservación y difundir las tradiciones de los grupos indígenas sonorenses que radican en el Municipio
- g) Impulsar el establecimiento de bibliotecas, videotecas, centros de internet, casas de cultura, centro de promoción cultural y artísticas, incorporar tecnología informativa
- h) Estimular la producción de los artistas radicados en el Municipio por diversos medios: concursos, difusión de su obra, reconocimientos, iniciar premios y estímulos con el fin de promover y difundir la creación artística
- i) Presevar, promover, difundir y realizar festivales que proyecten la identidad del Municipio, sus raíces históricas, producción de arte y su patrimonio cultural.
- j) Promover la capacitación artística a nivel escolar básico y medio básico
- k) Promover la apertura de espacios culturales en la ciudad
- l) Difundir el conocimiento de la historia local y crear, administrar y promover el archivo histórico y gráfico de Nogales.
- m) Promover la producción bibliográfica del Municipio, realizando labores editoriales que conduzcan a un adecuado registro de la cultura impresa en todos los géneros literarios
- n) Garantizar la difusión de las actividades del Instituto, y promover el trabajo de los artistas a través de los medios masivos de comunicación.
- ñ) Impulsar la participación de los sectores público social o privado para el cumplimiento de sus atribuciones
- o) Las demás contenidas por la Ley al Ayuntamiento y todas aquellas que acuerde el Gobierno Municipal.
- Bases de Preparación de los Estados Financieros**
- a) Manuales de Contabilidad
- b) Parámetros de Valuación de la Vida Útil
- c) Postulados Básicos
- d) Toda Normativa Vigente de Conac.
- 6. Políticas de Contabilidad Significativas**
Nada que informar
- 7. Posición en Moneda Extranjera y Protección por Riesgo Cambiario**
Nada que informar
- 8. Reporte Analítico del Activo**
a) Basado en los Parámetros de Vida Útil estipulados por la CONAC, se realiza la depreciación al equipo de cómputo con la tasa de 33.33% anual
- 9. Fideicomisos, Mandatos y Análogos**
Nada que informar
- 10. Reporte de la Recaudación**
a) Tesorería del Municipio de Nogales.
- b) Ingresos por Cursos Artísticos.
- c) Ingresos por Rentas de Espacios Públicos
- 11. Información sobre la Deuda y el Reporte Analítico de la Deuda**
Nada que informar
- 12. Calificaciones otorgadas**
- 13. Proceso de Mejora**
a) Manual de Procedimientos Internos.
- b) Manual de Organización Interna
- 14. Información por Segmentos**
Nada que informar
- 15. Eventos Posteriores al Cierre**
Nada que informar
- 16. Partes Relacionadas**
Nada que informar
- 17. Responsabilidad Sobre la Presentación Razonable de la Información Contable**
"Bajo protesta de decir verdad declaramos que los Estados Financieros y sus notas, son razonablemente correctos y son responsabilidad del emisor".



ING. CARLOS IVÁN GARCÍA BENÍTEZ
DIRECTOR GENERAL IMFOCULTA

Cuenta Pública 2021
INSTITUTO MUNICIPAL DE FOMENTO A LA CULTURA Y LAS ARTES
 Estado Analítico del Activo
 Del 1 de Enero al 31 de Diciembre de 2021
 (Pesos)

| Concepto | 1 Saldo Inicial | 2 Cargos del Periodo | 3 Abonos del Periodo | 4 Saldo Final (1+2-3) | (4-1) Variación del Periodo |
|---|--------------------|-------------------------|-------------------------|-----------------------------|--------------------------------|
| ACTIVO | | | | | |
| Activo Circulante | 5,772,892 | 25,949,506 | 26,184,295 | 5,538,104 | -234,789 |
| Efectivo y Equivalentes | 356,961 | 12,566,545 | 12,404,017 | 519,489 | 162,528 |
| Derechos a Recibir Efectivo o Equivalentes | 5,415,932 | 13,382,961 | 13,780,278 | 5,018,615 | -397,317 |
| Derechos a Recibir Bienes o Servicios | 0 | 0 | 0 | 0 | 0 |
| Inventarios | 0 | 0 | 0 | 0 | 0 |
| Almacenes | 0 | 0 | 0 | 0 | 0 |
| Estimación por Pérdida o Deterioro de Activos Circulantes | 0 | 0 | 0 | 0 | 0 |
| Otros Activos Circulantes | 0 | 0 | 0 | 0 | 0 |
| Activo No Circulante | 5,243,765 | 76,826 | 1,669 | 5,318,922 | 75,157 |
| Inversiones Financieras a Largo Plazo | 0 | 0 | 0 | 0 | 0 |
| Derechos a Recibir Efectivo o Equivalentes a Largo Plazo | 0 | 0 | 0 | 0 | 0 |
| Bienes Inmuebles, Infraestructura y Construcciones en Proceso | 2,672,093 | 0 | 0 | 2,672,093 | 0 |
| Bienes Muebles | 3,057,993 | 76,826 | 0 | 3,134,820 | 76,826 |
| Activos Intangibles | 25,200 | 0 | 0 | 25,200 | 0 |
| Depreciación, Deterioro y Amortización Acumulada de Bienes | -511,522 | 0 | 1,669 | -513,191 | -1,669 |
| Activos Diferidos | 0 | 0 | 0 | 0 | 0 |
| Estimación por Pérdida o Deterioro de Activos no Circulantes | 0 | 0 | 0 | 0 | 0 |
| Otros Activos no Circulantes | 0 | 0 | 0 | 0 | 0 |
| TOTAL DEL ACTIVO | 11,016,657 | 26,026,333 | 26,185,964 | 10,857,026 | -159,632 |

Bajo protesta de decir verdad declaramos que los Estados Financieros y sus Notas son razonablemente correctos y responsabilidad del emisor



 ING. CARLOS IVAN GARCIA BENITEZ
 DIRECTOR GENERAL IMFOCULTA

Cuenta Pública 2021
INSTITUTO MUNICIPAL DE FOMENTO A LA CULTURA Y LAS ARTES
 Estado Analítico de la Deuda y Otros Pasivos
 Del 1 de Enero al 31 de Diciembre de 2021
 (Pesos)

| Denominación de las Deudas | Moneda de Contratación | Institución o País Acreditado | Saldo Inicial del Periodo | Saldo Final del Periodo |
|--|------------------------|-------------------------------|---------------------------|-------------------------|
| DEUDA PÚBLICA | | | | |
| Deuda Interna | | | | |
| Corto Plazo | | | | |
| Instituciones de Crédito | Peso | México | 0 | 0 |
| Títulos y Valores | Peso | México | 0 | 0 |
| Arrendamientos Financieros | Peso | México | 0 | 0 |
| Deuda Externa | | | | |
| Organismos Financieros Internacionales | Peso | México | 0 | 0 |
| Deuda Bilateral | Peso | México | 0 | 0 |
| Títulos y Valores | Peso | México | 0 | 0 |
| Arrendamientos Financieros | Peso | México | 0 | 0 |
| Subtotal a Corto Plazo | | | 0 | 0 |
| Largo Plazo | | | | |
| Deuda Interna | | | | |
| Instituciones de Crédito | Peso | México | 0 | 0 |
| Títulos y Valores | Peso | México | 0 | 0 |
| Arrendamientos Financieros | Peso | México | 0 | 0 |
| Deuda Externa | | | | |
| Organismos Financieros Internacionales | Peso | México | 0 | 0 |
| Deuda Bilateral | Peso | México | 0 | 0 |
| Títulos y Valores | Peso | México | 0 | 0 |
| Arrendamientos Financieros | Peso | México | 0 | 0 |
| Subtotal a Largo Plazo | | | 0 | 0 |
| Otros Pasivos | | | | |
| Subtotal | | | 2,818,600 | 1,933,741 |
| Total Deuda y Otros Pasivos | | | 2,818,600 | 1,933,741 |

Bajo protesta de decir verdad declaramos que los Estados Financieros y sus Notas son razonablemente correctos y responsabilidad del emisor


ING. CARLOS IVAN GARCIA BENITEZ
 DIRECTOR GENERAL IMFOCULTA

| Cuenta Pública 2021 INSTITUTO MUNICIPAL DE FOMENTO A LA CULTURA Y LAS ARTES Estado Analítico de Ingresos Del 1 de Enero al 31 de Diciembre de 2021 | | | | | | |
|---|-------------------|-----------------------------------|--------------------------|---|-------------------|--------------------------|
| Rubro de Ingresos | Ingreso | | | | | |
| | Estimado (1) | Ampliaciones y Reducciones (2) | Modificado (3= 1 + 2) | Devengado (4) | Recaudado (5) | Diferencia (6= 5 - 1) |
| Impuestos | 0 | 0 | 0 | 0 | 0 | 0 |
| Cuotas y Aportaciones de Seguridad Social | 0 | 0 | 0 | 0 | 0 | 0 |
| Contribuciones de Mejoras | 0 | 0 | 0 | 0 | 0 | 0 |
| Derechos | 0 | 0 | 0 | 0 | 0 | 0 |
| Productos | 0 | 0 | 0 | 0 | 0 | 0 |
| Aprovechamientos | 0 | 0 | 0 | 0 | 0 | 0 |
| Ingresos por Venta de Bienes, Prestación de Servicios y Otros Ingresos | 709,877 | 0 | 709,877 | 213,151 | 213,151 | -496,726 |
| Participaciones, Aportaciones, Convenios, Incentivos Derivados de la Colaboración Fiscal y Fondos Distintos de Aportaciones | 0 | 0 | 0 | 0 | 0 | 0 |
| Transferencias, Asignaciones, Subsidios y Subvenciones, y Pensiones y Jubilaciones | 16,382,686 | 0 | 16,382,686 | 13,151,956 | 12,483,303 | -3,899,383 |
| Ingresos Derivados de Financiamientos | 0 | 0 | 0 | 0 | 0 | 0 |
| Total | 17,092,563 | 0 | 17,092,563 | 13,365,107 Ingresos excedentes ¹ | 12,696,454 | -4,396,109 |

| Estado Analítico de Ingresos Por Fuente de Financiamiento | | | | | | |
|---|-------------------|-----------------------------------|--------------------------|--|-------------------|--------------------------|
| | Ingreso | | | | | |
| | Estimado (1) | Ampliaciones y Reducciones (2) | Modificado (3= 1 + 2) | Devengado (4) | Recaudado (5) | Diferencia (6= 5 - 1) |
| Ingresos del Poder Ejecutivo Federal o Estatal y de los Municipios | 0 | 0 | 0 | 0 | 0 | 0 |
| Impuestos | 0 | 0 | 0 | 0 | 0 | 0 |
| Cuotas y Aportaciones de Seguridad Social | 0 | 0 | 0 | 0 | 0 | 0 |
| Contribuciones de Mejoras | 0 | 0 | 0 | 0 | 0 | 0 |
| Derechos | 0 | 0 | 0 | 0 | 0 | 0 |
| Productos | 0 | 0 | 0 | 0 | 0 | 0 |
| Aprovechamientos | 0 | 0 | 0 | 0 | 0 | 0 |
| Participaciones, Aportaciones, Convenios, Incentivos Derivados de la Colaboración Fiscal y Fondos Distintos de Aportaciones | 0 | 0 | 0 | 0 | 0 | 0 |
| Transferencias, Asignaciones, Subsidios y Subvenciones, y Pensiones y Jubilaciones | 16,382,686 | 0 | 16,382,686 | 13,151,956 | 12,483,303 | -3,899,383 |
| Ingresos de los Entes Públicos de los Poderes Legislativo y Judicial, de los Organos Autónomos y del Sector Parastatal o Paramunicipal, así como de las Empresas Productoras del Estado | 0 | 0 | 0 | 0 | 0 | 0 |
| Cuotas y Aportaciones de Seguridad Social | 0 | 0 | 0 | 0 | 0 | 0 |
| Productos | 0 | 0 | 0 | 0 | 0 | 0 |
| Ingresos por Venta de Bienes, Prestación de Servicios y Otros Ingresos | 709,877 | 0 | 709,877 | 213,151 | 213,151 | -496,726 |
| Transferencias, Asignaciones, Subsidios y Subvenciones, y Pensiones y Jubilaciones | 0 | 0 | 0 | 0 | 0 | 0 |
| Ingresos derivados de Financiamiento | 0 | 0 | 0 | 0 | 0 | 0 |
| Ingresos Derivados de Financiamientos | 0 | 0 | 0 | 0 | 0 | 0 |
| Total | 17,092,563 | 0 | 17,092,563 | 13,365,107 Ingresos excedentes | 12,696,454 | -4,396,109 |

Los Ingresos por Fuente de Financiamiento pudieran no corresponder al tipo de Ente Público configurado. Se sugiere revisar:

• Que la clasificación administrativa en Configuración del Ente sea correcta.

• Que sus ingresos estén clasificados en los conceptos correctos y aplicables a su Ente Público. Se deberá corregir o reclasificar lo que se requiera.

Es necesario tomar en cuenta que el formato limita los ingresos que corresponden a los Poderes Legislativo, Judicial, Organos Autónomos, Sector Parastatal y Empresas Productoras del Estado, por lo que el SAACG.NET mostrará completos los ingresos en el apartado donde sea posible, aun cuando no correspondan.



ING. CARLOS IVAN GARCIA BENITEZ
DIRECTOR GENERAL IMFOCULTA

Cuenta Pública 2021
INSTITUTO MUNICIPAL DE FOMENTO A LA CULTURA Y LAS ARTES
 Estado Analítico del Ejercicio del Presupuesto de Egresos
 Clasificación por Objeto del Gasto (Capítulo y Concepto)
 Del 1 de Enero al 31 de Diciembre de 2021

| Concepto | Egresos | | | | Subejercicio 6 = (3 + 4) |
|---|---------------|-------------------------------------|---------------------------|----------------|-----------------------------|
| | Aprobado 1 | Ampliaciones/ (Reducciones) 2 | Modificado 3 = (1 + 2) | Divulgado 4 | |
| Servicios Personales | | | | | |
| Remuneraciones al Personal de Carácter Permanente | 6,790,398 | 1,328,508 | 8,708,906 | 7,669,609 | 7,484,057 |
| Remuneraciones al Personal de Carácter Transitorio | 3,746,355 | 1,942,026 | 5,588,380 | 5,497,189 | 5,497,189 |
| Remuneraciones Adicionales y Especiales | 768,000 | 24,293 | 792,293 | 714,070 | 714,070 |
| Seguridad Social | 956,461 | 62,189 | 1,018,650 | 1,011,565 | 7,085 |
| Otras Prestaciones Sociales y Económicas | 1,275,944 | 0 | 1,275,944 | 446,785 | 829,159 |
| Previsiones | 33,638 | 0 | 33,638 | 0 | 33,638 |
| Pago de Estímulos a Servidores Públicos | 0 | 0 | 0 | 0 | 0 |
| Materiales y Suministros | | | | | |
| Materiales de Administración, Emisión de Documentos y Artículos Oficiales | 703,674 | 188,267 | 891,940 | 650,834 | 241,106 |
| Alimentos y Utensilios | 394,190 | 59,163 | 453,353 | 317,377 | 316,847 |
| Materias Primas y Materiales de Producción y Comercialización | 51,809 | 64,503 | 116,412 | 111,683 | 111,678 |
| Materiales y Artículos de Construcción y de Reparación | 36,032 | 46,086 | 82,119 | 82,119 | 0 |
| Productos Químicos, Farmacéuticos y de Laboratorio | 152,800 | 0 | 152,800 | 114,292 | 115,992 |
| Combustibles, Lubrificantes y Aditivos | 0 | 0 | 0 | 0 | 0 |
| Vestuario, Blancos, Prendas de Protección y Artículos Deportivos | 0 | 0 | 0 | 0 | 0 |
| Materiales y Suministros Para Seguridad | 0 | 0 | 0 | 0 | 0 |
| Herramientas, Refacciones y Accesorios Menores | 68,743 | 18,514 | 87,257 | 25,364 | 25,364 |
| Servicios Generales | | | | | |
| Servicios Básicos | 4,820,591 | 1,163,049 | 5,983,640 | 4,256,898 | 4,236,152 |
| Servicios de Arrendamiento | 888,882 | 2,107 | 890,989 | 303,399 | 303,376 |
| Servicios Profesionales, Científicos, Técnicos y Otros Servicios | 40,392 | 37,708 | 78,100 | 78,100 | 78,100 |
| Servicios Financieros, Bancarios y Comerciales | 895,579 | 335,744 | 1,201,323 | 702,623 | 687,256 |
| Servicios de Instalación, Reparación, Mantenimiento y Conservación | 47,607 | 47,607 | 95,214 | 22,519 | 22,519 |
| Servicios de Comunicación Social y Publicidad | 1,110,170 | 375,421 | 1,485,590 | 1,031,970 | 1,025,618 |
| Servicios de Traslado y Viáticos | 50,000 | 0 | 50,000 | 0 | 0 |
| Servicios Oficiales | 120,000 | 0 | 120,000 | 2,020 | 2,020 |
| Otros Servicios Generales | 1,705,962 | 412,070 | 2,118,032 | 2,116,267 | 2,116,063 |
| Transferencias, Asignaciones, Subsidios y Otras Ayudas | | | | | |
| Transferencias Internas y Asignaciones al Sector Público | 411,435 | 0 | 411,435 | 60,980 | 60,980 |
| Transferencias al Resto del Sector Público | 0 | 0 | 0 | 0 | 0 |
| Subsidios y Subvenciones | 0 | 0 | 0 | 0 | 0 |
| Ayudas Sociales | 411,435 | 0 | 411,435 | 60,980 | 60,980 |
| Pensiones y Jubilaciones | 0 | 0 | 0 | 0 | 0 |
| Transferencias a Fideicomisos, Mandatos y Otros Análogos | 0 | 0 | 0 | 0 | 0 |
| Transferencias a la Seguridad Social | 0 | 0 | 0 | 0 | 0 |
| Donativos | 0 | 0 | 0 | 0 | 0 |
| Transferencias al Exterior | 0 | 0 | 0 | 0 | 0 |
| Bienes Muebles, Inmuebles e Intangibles | | | | | |
| Mobiliario y Equipo de Administración | 2,547,946 | 14,049 | 2,561,995 | 76,826 | 67,754 |
| Mobiliario y Equipo Educativo y Recreativo | 127,946 | 0 | 127,946 | 42,777 | 33,705 |
| Equipo e Instrumental Médico y de Laboratorio | 0 | 0 | 0 | 0 | 0 |
| Vehículos y Equipo de Transporte | 400,000 | 0 | 400,000 | 0 | 0 |
| Equipo de Defensa y Seguridad | 0 | 0 | 0 | 0 | 0 |
| Maquinaria, Otros Equipos y Herramientas | 2,020,000 | 14,049 | 2,034,049 | 34,049 | 34,049 |
| Activos Biológicos | 0 | 0 | 0 | 0 | 0 |
| Bienes Inmuebles | 0 | 0 | 0 | 0 | 0 |
| Activos Intangibles | 0 | 0 | 0 | 0 | 0 |
| Inversión Pública | | | | | |
| Otra Pública en Bienes de Dominio Público | 1,821,519 | 0 | 1,821,519 | 0 | 0 |
| Otra Pública en Bienes Propios | 1,821,519 | 0 | 1,821,519 | 0 | 0 |
| Proyectos Productivos y Acciones de Fomento | 0 | 0 | 0 | 0 | 0 |


Cuenta Pública 2021
INSTITUTO MUNICIPAL DE FOMENTO A LA CULTURA Y LAS ARTES
Estado Anual del Ejercicio del Presupuesto de Egresos
Clasificación por Objeto del Gasto (Capítulo y Concepto)
Del 1 de Enero al 31 de Diciembre de 2021

| Concepto | Egresos | | | | | |
|---|-------------------|-------------------------------------|---------------------------|-------------------|-------------------|-----------------------------|
| | Aprobado 1 | Ampliaciones/ (Reducciones) 2 | Modificado 3 = (1 + 2) | Devengado 4 | Pagado 5 | Subejercicio 6 = (3 - 4) |
| Inversiones Financieras y Otras Provisiones | | | | | | |
| Inversiones Para el Fomento de Actividades Productivas | 0 | 0 | 0 | 0 | 0 | 0 |
| Acciones y Participaciones de Capital | 0 | 0 | 0 | 0 | 0 | 0 |
| Compra de Títulos y Valores | 0 | 0 | 0 | 0 | 0 | 0 |
| Concesión de Préstamos | 0 | 0 | 0 | 0 | 0 | 0 |
| Inversiones en Fideicomisos, Mandatos y Otros Análogos | 0 | 0 | 0 | 0 | 0 | 0 |
| Otras Inversiones Financieras | 0 | 0 | 0 | 0 | 0 | 0 |
| Provisiones para Contingencias y Otras Erogaciones Especiales | 0 | 0 | 0 | 0 | 0 | 0 |
| Participaciones y Aportaciones | | | | | | |
| Participaciones | 0 | 0 | 0 | 0 | 0 | 0 |
| Aportaciones | 0 | 0 | 0 | 0 | 0 | 0 |
| Convenios | 0 | 0 | 0 | 0 | 0 | 0 |
| Deuda Pública | | | | | | |
| Amortización de la Deuda Pública | 0 | 0 | 0 | 0 | 0 | 0 |
| Intereses de la Deuda Pública | 0 | 0 | 0 | 0 | 0 | 0 |
| Comisiones de la Deuda Pública | 0 | 0 | 0 | 0 | 0 | 0 |
| Gastos de la Deuda Pública | 0 | 0 | 0 | 0 | 0 | 0 |
| Costo por Coberturas | 0 | 0 | 0 | 0 | 0 | 0 |
| Apoyos Financieros | 0 | 0 | 0 | 0 | 0 | 0 |
| Adelantos de Ejercicios Fiscales Anteriores (Adelantos) | 0 | 0 | 0 | 0 | 0 | 0 |
| Total del Gasto | 17,093,563 | 3,293,873 | 20,387,436 | 12,715,148 | 12,498,773 | 7,672,288 |


ING. CARLOS IVAN GARCIA BENITEZ
DIRECTOR GENERAL IMFOCULTA

Cuenta Pública 2021
INSTITUTO MUNICIPAL DE FOMENTO A LA CULTURA Y LAS ARTES
Estado Analítico del Ejercicio del Presupuesto de Egresos
Clasificación Administrativa
Del 1 de Enero al 31 de Diciembre de 2021

| Concepto | Egresos | | | | Subejercicio | |
|-----------------------------------|------------------------------|-------------------------------------|---|------------------------------|------------------------------|---|
| | Aprobado 1 | Ampliaciones/ (Reducciones) 2 | Modificado 3 = (1 + 2) | Devengado 4 | | Pagado 5 |
| Sin Ramo/Dependencia IMFOCULTA | \$17,093,563 \$17,093,563 | \$3,293,873 \$3,293,873 | \$20,387,436 \$20,387,436 \$0 \$0 \$0 \$0 \$0 \$0 \$0 | \$12,715,148 \$12,715,148 | \$12,498,773 \$12,498,773 | \$7,672,288 \$7,672,288 \$0 \$0 \$0 \$0 \$0 \$0 \$0 |
| Total del Gasto | \$17,093,563 | \$3,293,873 | \$20,387,436 | \$12,715,148 | \$12,498,773 | \$7,672,288 |


JMG. CARLOS IVAN GARCIA BENITEZ
 DIRECTOR GENERAL IMFOCULTA

Cuenta Pública 2021
INSTITUTO MUNICIPAL DE FOMENTO A LA CULTURA Y LAS ARTES
 Estado Analítico del Ejercicio del Presupuesto de Egresos
 Clasificación Económica (por Tipo de Gasto)
 Del 1 de Enero al 31 de Diciembre de 2021


| Concepto | Egresos | | | | | Subejercicio 6 = (3 - 4) |
|--|-------------------|-------------------------------------|-----------------------------|-------------------|-------------------|-------------------------------|
| | Aprobado 1 | Ampliaciones/ (Reducciones) 2 | Modificado 3 = (1 + 2) | Devengado 4 | Pagado 5 | |
| Gasto Corriente | 12,724,097 | 3,279,824 | 16,003,922 | 12,638,322 | 12,431,019 | 3,365,600 |
| Gasto de Capital | 4,369,465 | 14,049 | 4,383,514 | 76,826 | 67,754 | 4,306,688 |
| Amortización de la Deuda y Disminución de Pasivos | 0 | 0 | 0 | 0 | 0 | 0 |
| Pensiones y Jubilaciones | 0 | 0 | 0 | 0 | 0 | 0 |
| Participaciones | 0 | 0 | 0 | 0 | 0 | 0 |
| Total del Gasto | 17,093,563 | 3,293,873 | 20,387,436 | 12,715,148 | 12,498,773 | 7,672,288 |



ING. CARLOS IVAN GARCIA BENITEZ
 DIRECTOR GENERAL IMFOCULTA


Cuenta Pública 2021
INSTITUTO MUNICIPAL DE FOMENTO A LA CULTURA Y LAS ARTES
Estado Analítico del Ejercicio del Presupuesto de Egresos
Clasificación Funcional (Finalidad y Función)
Del 1 de Enero al 31 de Diciembre de 2021

| Concepto | Egresos | | | | | Subejercicio 6 = (3 - 4) |
|---|---------------|-------------------------------------|-----------------------------|----------------|-------------|-------------------------------|
| | Aprobado 1 | Ampliaciones/ (Reducciones) 2 | Modificado 3 = (1 + 2) | Devengado 4 | Pagado 5 | |
| Gobierno | 17,093,563 | 3,293,873 | 20,387,436 | 12,715,148 | 12,498,773 | 7,672,288 |
| Legislación | | | 0 | | | 0 |
| Justicia | | | 0 | | | 0 |
| Coordinación de la Política de Gobierno | | | 0 | | | 0 |
| Relaciones Exteriores | | | 0 | | | 0 |
| Asuntos Financieros y Hacendarios | 17,093,563 | 3,293,873 | 20,387,436 | 12,715,148 | 12,498,773 | 7,672,288 |
| Seguridad Nacional | | | 0 | | | 0 |
| Asuntos de Orden Público y de Seguridad Interior | | | 0 | | | 0 |
| Otros Servicios Generales | | | 0 | | | 0 |
| Desarrollo Social | 0 | 0 | 0 | 0 | 0 | 0 |
| Protección Ambiental | | | 0 | | | 0 |
| Vivienda y Servicios a la Comunidad | | | 0 | | | 0 |
| Salud | | | 0 | | | 0 |
| Recreación, Cultura y Otras Manifestaciones Sociales | | | 0 | | | 0 |
| Educación | | | 0 | | | 0 |
| Protección Social | | | 0 | | | 0 |
| Otros Asuntos Sociales | | | 0 | | | 0 |
| Desarrollo Económico | 0 | 0 | 0 | 0 | 0 | 0 |
| Asuntos Económicos, Comerciales y Laborales en General | | | 0 | | | 0 |
| Agropecuaria, Silvicultura, Pesca y Caza | | | 0 | | | 0 |
| Combustibles y Energía | | | 0 | | | 0 |
| Minería, Manufacturas y Construcción | | | 0 | | | 0 |
| Transporte | | | 0 | | | 0 |
| Comunicaciones | | | 0 | | | 0 |
| Turismo | | | 0 | | | 0 |
| Ciencia, Tecnología e Innovación | | | 0 | | | 0 |
| Otras Industrias y Otros Asuntos Económicos | | | 0 | | | 0 |
| Otras no Clasificadas en Funciones Anteriores | 0 | 0 | 0 | 0 | 0 | 0 |
| Transacciones de la Deuda Pública / Costo Financiero de la Deuda | | | 0 | | | 0 |
| Transferencias, Participaciones y Aportaciones entre Diferentes Niveles y Ordenes de Gobierno | | | 0 | | | 0 |
| Saneamiento del Sistema Financiero | | | 0 | | | 0 |
| Adeudos de Ejercicios Fiscales Anteriores | | | 0 | | | 0 |
| Total del Gasto | 17,093,563 | 3,293,873 | 20,387,436 | 12,715,148 | 12,498,773 | 7,672,288 |


 ING. CARLOS IVAN GARCIA BENITEZ
 DIRECTOR GENERAL IMFOCULTA

Cuenta Pública 2021
INSTITUTO MUNICIPAL DE FOMENTO A LA CULTURA Y LAS ARTES
Gasto por Categoría, Programática
Del 1 de Enero al 31 de Diciembre de 2021

| Concepto | Egresos | | | | Subejercicio |
|--|-------------------|----------------------------------|---------------------------|-------------------|------------------|
| | Aprobado 1 | Ampliaciones/ (Reducciones) 2 | Modificado 3 = (1 + 2) | Devenido 4 | |
| Programas | 17,093,563 | 3,293,873 | 20,387,436 | 12,715,148 | 7,872,288 |
| Subsidios: Sector Social y Privado o Entidades Federativas y Municipios | 0 | 0 | 0 | 0 | 0 |
| Sujetos a Reglas de Operación | 0 | 0 | 0 | 0 | 0 |
| Otros Subsidios | 0 | 0 | 0 | 0 | 0 |
| Desempeño de las Funciones | 17,093,563 | 3,293,873 | 20,387,436 | 12,715,148 | 7,872,288 |
| Prestación de Servicios Públicos | 17,093,563 | 3,293,873 | 20,387,436 | 12,715,148 | 7,872,288 |
| Provisión de Bienes Públicos | 0 | 0 | 0 | 0 | 0 |
| Planeación, seguimiento y evaluación de políticas públicas | 0 | 0 | 0 | 0 | 0 |
| Promoción y fomento | 0 | 0 | 0 | 0 | 0 |
| Regulación y supervisión | 0 | 0 | 0 | 0 | 0 |
| Funciones de las Fuerzas Armadas (Únicamente Gobierno Federal) | 0 | 0 | 0 | 0 | 0 |
| Específicos | 0 | 0 | 0 | 0 | 0 |
| Proyectos de Inversión | 0 | 0 | 0 | 0 | 0 |
| Proyectos de Apoyo | 0 | 0 | 0 | 0 | 0 |
| Administrativos y de Apoyo | 0 | 0 | 0 | 0 | 0 |
| Apoyo al proceso presupuestario y para mejorar la eficiencia institucional | 0 | 0 | 0 | 0 | 0 |
| Apoyo a la función pública y al mejoramiento de la gestión | 0 | 0 | 0 | 0 | 0 |
| Operaciones ajenas | 0 | 0 | 0 | 0 | 0 |
| Compromisos | 0 | 0 | 0 | 0 | 0 |
| Obligaciones | 0 | 0 | 0 | 0 | 0 |
| Obligaciones de cumplimiento de resolución jurisdiccional | 0 | 0 | 0 | 0 | 0 |
| Desastres Naturales | 0 | 0 | 0 | 0 | 0 |
| Pensiones y jubilaciones | 0 | 0 | 0 | 0 | 0 |
| Aportaciones a la seguridad social | 0 | 0 | 0 | 0 | 0 |
| Aportaciones a fondos de estabilización | 0 | 0 | 0 | 0 | 0 |
| Aportaciones a fondos de inversión y reestructura de pensiones | 0 | 0 | 0 | 0 | 0 |
| Programas de Gasto Federalizado (Gobierno Federal) | 0 | 0 | 0 | 0 | 0 |
| Gasto Federalizado | 0 | 0 | 0 | 0 | 0 |
| Participaciones a entidades federativas y municipios | 0 | 0 | 0 | 0 | 0 |
| Costo financiero, deuda o apoyos a deudores y ahorradores de la banca | 0 | 0 | 0 | 0 | 0 |
| Adeudos de ejercicios fiscales anteriores | 0 | 0 | 0 | 0 | 0 |
| Total del Gasto | 17,093,563 | 3,293,873 | 20,387,436 | 12,715,148 | 7,872,288 |


ING. CARLOS IVAN GARCIA BENITEZ
 DIRECTOR GENERAL IMFOCULTA

Y PROYECTOS DE INVERSIÓN

MUNICIPIO O PARAMUNICIPAL:
PROGRAMAS Y PROYECTOS DE INVERSIÓN
PERÍODO DEL 1 DE ENERO AL 31 DE DICIEMBRE DE 2021

Clave y nombre de la partida:

Dependencia:

| No. Obra | Nombre y ubicación de la (s) obra (s) | IMPORTE | | | | | | Avance | | Metas Reales | | | Origen del Recurso | Modalidad de Ejecución | |
|-----------------|---|------------------------------------|------------------------|-----------|--------------|----------|-----------|---------|-----------|-----------------------|-----------|--|--------------------|------------------------|--|
| | | Presupuesto/ analítico de proyecto | Presupuesto Modificado | Devengado | Por Devengar | % Físico | % Financ. | Físicas | | Población Beneficiada | | | | | |
| | | | | | | | | Cant. | U. Medida | Cant. | U. Medida | | | | |
| 61101-01 | 611 EDIFICACIÓN HABITACIONAL | | | | | | | | | | | | | | |
| | 61101 Remodelación y mejoramiento Rehabilitación de viviendas | | | | | | | | | | | | | | |
| | Sub-Total | \$ | \$ | \$ | \$ | | | | | | | | | | |
| 61201-01 | 612 EDIFICACIÓN NO HABITACIONAL | | | | | | | | | | | | | | |
| | 61201 Construcción Construcción de Techumbre | | | | | | | | | | | | | | |
| | Sub-Total | \$ | \$ | \$ | \$ | | | | | | | | | | |
| TOTALES: | | \$ | \$ | \$ | \$ | | | | | | | | | | |

Bajo protesta de decir verdad declaramos que los Estados Financieros y sus notas, son razonablemente correctos y son responsabilidad del emisor.

JUSTIFICACIONES AL AVANCE FÍSICO FINANCIERO DE LOS PROGRAMAS Y PROYECTOS DE INVERSIÓN

MUNICIPIO O PARAMUNICIPAL: INSTITUTO MUNICIPAL DE FOMENTO A LA CULTURA Y LAS ARTES DE NOGALES, SONORA.
PERÍODO: DEL 01 DE ENERO AL 31 DE DICIEMBRE DE 2021

Hoja 1 de 1

| NO. DE OBRA | NOMBRE DE LAS OBRA (S) PÚBLICA (S) | UBICACIÓN | JUSTIFICACIÓN |
|-----------------------|------------------------------------|-----------|---------------|
| "NADA QUE MANIFESTAR" | | | |
| | | | |

INSTITUTO MUNICIPAL DE FOMENTO A LA CULTURA Y LAS ARTES
SONORA
FORMATO PARA LA DIFUSION DE LOS RESULTADOS DE LAS EVALUACIONES
CUENTA PUBLICA 2021

| | |
|--|------------------------|
| 1. DESCRIPCIÓN DE LA EVALUACIÓN "NADA QUE MANIFESTAR" | |
| 1.1 Nombre de la evaluación: | |
| 1.2 Fecha de inicio de la evaluación (dd/mm/aaaa): | |
| 1.3 Fecha de término de la evaluación (dd/mm/aaaa): | |
| 1.4 Nombre de la persona responsable de darle seguimiento a la evaluación y nombre de la unidad administrativa a la que pertenece: | |
| Nombre: | Unidad administrativa: |
| 1.5 Objetivo general de la evaluación: | |
| 1.6 Objetivos específicos de la evaluación: | |
| 1.7 Metodología utilizada en la evaluación: | |
| Instrumentos de recolección de información: | |
| Cuestionarios__ Entrevistas__ Formatos__ Otros__ Especifique: | |
| Descripción de las técnicas y modelos utilizados: | |

| | |
|---|--|
| 2. PRINCIPALES HALLAZGOS DE LA EVALUACIÓN "NADA QUE MANIFESTAR" | |
| 2.1 Describir los hallazgos más relevantes de la evaluación: | |
| 2.2 Señalar cuáles son las principales Fortalezas, Oportunidades, Debilidades y Amenazas (FODA), de acuerdo con los temas del programa, estrategia o instituciones. | |
| 2.2.1 Fortalezas: | |
| 2.2.2 Oportunidades: | |
| 2.2.3 Debilidades: | |
| 2.2.4 Amenazas: | |

| | |
|--|------------------------|
| 5. IDENTIFICACIÓN DEL (LOS) PROGRAMA(S) "NADA QUE MANIFESTAR" | |
| 5.1 Nombre del (los) programa(s) evaluado(s): | |
| 5.2 Siglas: | |
| 5.3 Ente público coordinador del (los) programa(s): | |
| 5.4 Poder público al que pertenece(n) el(los) programa(s): Poder Ejecutivo____ Poder Legislativo____ Poder Judicial____ Ente Autónomo____ | |
| 5.5 Ambito gubernamental al que pertenece(n) el(los) programa(s): Federal____ Estatal____ Local____ | |
| 5.6 Nombre de la(s) unidad(es) administrativa(s) y de (los) titular(es) a cargo del (los) programa(s): | |
| 5.6.1 Nombre(s) de la(s) unidad(es) administrativa(s) a cargo de (los) programa(s): | |
| 5.6.2 Nombre(s) de (los) titular(es) de la(s) unidad(es) administrativa(s) a cargo de (los) programa(s) (nombre completo, correo electrónico y teléfono con clave lada): | |
| Nombre: | Unidad administrativa: |

| | |
|---|------------------------------|
| 3. CONCLUSIONES Y RECOMENDACIONES DE LA EVALUACIÓN | "NADA QUE MANIFESTAR" |
| 3.1 Describir brevemente las conclusiones de la evaluación: | |
| 3.2 Describir las recomendaciones de acuerdo a su relevancia: | |
| 1: | |
| 2: | |
| 3: | |
| 4: | |
| 5: | |
| 6: | |
| 7: | |

| | |
|--|------------------------------|
| 4. DATOS DE LA INSTANCIA EVALUADORA | "NADA QUE MANIFESTAR" |
| 4.1 Nombre del coordinador de la evaluación: | |
| 4.2 Cargo: | |
| 4.3 Institución a la que pertenece: | |
| 4.4 Principales colaboradores: | |
| 4.5 Correo electrónico del coordinador de la evaluación: | |
| 4.6 Teléfono (con clave lada): | |

| | |
|--|------------------------------|
| 6. DATOS DE CONTRATACIÓN DE LA EVALUACIÓN | "NADA QUE MANIFESTAR" |
| 6.1 Tipo de contratación: | |
| 6.1.1 Adjudicación Directa ___ 6.1.2 Invitación a tres ___ 6.1.3 Licitación Pública Nacional ___ | |
| 6.1.4 Licitación Pública Internacional ___ 6.1.5 Otro: (Señalar) _____ | |
| 6.2 Unidad administrativa responsable de contratar la evaluación: | |
| 6.3 Costo total de la evaluación: \$ | |
| 6.4 Fuente de Financiamiento : | |

| | |
|--|------------------------------|
| 7. DIFUSIÓN DE LA EVALUACIÓN | "NADA QUE MANIFESTAR" |
| 7.1 Difusión en internet de la evaluación: | |
| 7.2 Difusión en internet del formato: | |

INSTITUTO MUNICIPAL DE FOMENTO A LA CULTURA Y LAS ARTES DE
NOGALES, SONORA

RELACION DE CUENTAS BANCARIAS PRODUCTIVAS ESPECIFICAS

PERIODO 01 DE ENERO AL 31 DE DICIEMBRE DEL 2021

| Fondo, Programa o Convenio | Datos de la Cuenta Bancaria | |
|----------------------------|-----------------------------|------------------|
| | Institucion Bancaria | Numero de Cuenta |
| "NADA QUE MANIFESTAR" | "NADA QUE MANIFESTAR" | |
| | | |
| | | |

Nota: Solo información de cuentas bancarias del ejercicio fiscal correspondiente

Cuenta Pública 2021
INSTITUTO MUNICIPAL DE FOMENTO A LA CULTURA Y LAS ARTES
ESQUEMAS BURSATILES Y DE COBERTURAS FINANCIERAS
Al 31 de Diciembre de 2021
(Pesos)

"NADA QUE MANIFESTAR"

Cuenta Pública 2021
INSTITUTO MUNICIPAL DE FOMENTO A LA CULTURA Y LAS ARTES
Indicadores de Postura Fiscal
Del 1 de Enero al 31 de Diciembre de 2021

| Concepto | Estimado | Devengado | Pagado ³ |
|---|------------|------------|---------------------|
| I. Ingresos Presupuestarios (I=1+2) | 17,092,563 | 13,365,107 | 12,696,454 |
| 1. Ingresos del Gobierno de la Entidad Federativa ¹ | 17,092,563 | 13,365,107 | 12,696,454 |
| 2. Ingresos del Sector Paraestatal ¹ | 0 | 0 | 0 |
| II. Egresos Presupuestarios (II=3+4) | 17,093,563 | 12,715,148 | 12,498,773 |
| 3. Egresos del Gobierno de la Entidad Federativa ² | 17,093,563 | 12,715,148 | 12,498,773 |
| 4. Egresos del Sector Paraestatal ² | 0 | 0 | 0 |
| III. Balance Presupuestario (Superávit o Déficit) (III = I - II) | -1,000 | 649,959 | 197,681 |


| Concepto | Estimado | Devengado | Pagado ³ |
|--|----------|-----------|---------------------|
| III. Balance presupuestario (Superávit o Déficit) | -1,000 | 649,959 | 197,681 |
| IV. Intereses, Comisiones y Gastos de la Deuda | 0 | 0 | 0 |
| V. Balance Primario (Superávit o Déficit) (V= III - IV) | -1,000 | 649,959 | 197,681 |

| Concepto | Estimado | Devengado | Pagado ³ |
|--|----------|-----------|---------------------|
| A. Financiamiento | 0 | 0 | 0 |
| B. Amortización de la deuda | 0 | 0 | 0 |
| C. Endeudamiento ó desendeudamiento (C = A - B) | 0 | 0 | 0 |

1. Los Ingresos que se presentan son los ingresos presupuestarios totales sin incluir los ingresos por financiamientos. Los Ingresos del Gobierno de la Entidad Federativa corresponden a los del Poder Ejecutivo, Legislativo Judicial y Autónomos

2. Los egresos que se presentan son los egresos presupuestarios totales sin incluir los egresos por amortización. Los egresos del Gobierno de la Entidad Federativa corresponden a los del Poder Ejecutivo, Legislativo, Judicial y Órganos Autónomos

3. Para Ingresos se reportan los ingresos recaudados; para egresos se reportan los egresos pagados



ING. CARLOS IVAN GARCÍA BENITEZ
 DIRECTOR GENERAL IMFOCULTA

INSTITUTO MUNICIPAL DE FOMENTO A LA CULTURA Y LAS ARTES (a)
Estado de Situación Financiera Detallado - LDF
Al 31 de diciembre de 2020 y al 31 de Diciembre de 2021 (b)
(PESOS)

| Concepto (c) | 2021 (d) | 31 de diciembre de 2020 (e) | Concepto (c) | 2021 (d) | 31 de diciembre de 2020 (e) |
|--|-------------------|-----------------------------|--|-------------------|-----------------------------|
| ACTIVO | | | PASIVO | | |
| Activo Circulante | | | Pasivo Circulante | | |
| a. Efectivo y Equivalentes (a=a1+a2+a3+a4+a5+a6+a7) | 519,489 | 356,961 | a. Cuentas por Pagar a Corto Plazo (a=a1+a2+a3+a4+a5+a6+a7+a8+a9) | 1,902,626 | 2,787,485 |
| a1) Efectivo | 0 | 0 | a1) Servicios Personales por Pagar a Corto Plazo | -1,003,249 | 185,270 |
| a2) Bancos/Tesorería | 0 | 0 | a2) Proveedores por Pagar a Corto Plazo | 889,587 | 868,065 |
| a3) Bancos/Dependencias y Otros | 519,489 | 356,961 | a3) Contratistas por Obras Públicas por Pagar a Corto Plazo | 0 | 0 |
| a4) Inversiones Temporales (Hasta 3 meses) | 0 | 0 | a4) Participaciones y Aportaciones por Pagar a Corto Plazo | 0 | 0 |
| a5) Fondos con Afectación Específica | 0 | 0 | a5) Transferencias Otorgadas por Pagar a Corto Plazo | 0 | 0 |
| a6) Depósitos de Fondos de Terceros en Garantía y/o Administración | 0 | 0 | a6) Intereses, Comisiones y Otros Gastos de la Deuda Pública por Pagar a Corto Plazo | 0 | 0 |
| a7) Otros Efectivos y Equivalentes | 0 | 0 | a7) Retenciones y Contribuciones por Pagar a Corto Plazo | 1,291,670 | 1,149,299 |
| b. Derechos a Recibir Efectivo o Equivalentes (b=b1+b2+b3+b4+b5+b6+b7) | 5,018,615 | 5,415,932 | a8) Devoluciones de la Ley de Ingresos por Pagar a Corto Plazo | 0 | 0 |
| b1) Inversiones Financieras de Corto Plazo | 0 | 0 | a9) Otras Cuentas por Pagar a Corto Plazo | 724,619 | 584,851 |
| b2) Cuentas por Cobrar a Corto Plazo | 2,520,788 | 2,339,352 | b. Documentos por Pagar a Corto Plazo (b=b1+b2+b3) | 0 | 0 |
| b3) Deudores Diversos por Cobrar a Corto Plazo | 2,493,154 | 3,071,907 | b1) Documentos Comerciales por Pagar a Corto Plazo | 0 | 0 |
| b4) Ingresos por Recuperar a Corto Plazo | 4,673 | 4,673 | b2) Documentos con Contratistas por Obras Públicas por Pagar a Corto Plazo | 0 | 0 |
| b5) Deudores por Anticipos de la Tesorería a Corto Plazo | 0 | 0 | b3) Otros Documentos por Pagar a Corto Plazo | 0 | 0 |
| b6) Préstamos Otorgados a Corto Plazo | 0 | 0 | c. Porción a Corto Plazo de la Deuda Pública (c=c1+c2) | 0 | 0 |
| b7) Otros Derechos a Recibir Efectivo o Equivalentes a Corto Plazo | 0 | 0 | c1) Porción a Corto Plazo de la Deuda Pública | 0 | 0 |
| c. Derechos a Recibir Bienes o Servicios (c=c1+c2+c3+c4+c5) | 0 | 0 | c2) Porción a Corto Plazo de Arrendamiento Financiero | 0 | 0 |
| c1) Anticipo a Proveedores por Adquisición de Bienes y Prestación de Servicios a Corto Plazo | 0 | 0 | d. Títulos y Valores a Corto Plazo | 0 | 0 |
| c2) Anticipo a Proveedores por Adquisición de Bienes Inmuebles y Muebles a Corto Plazo | 0 | 0 | e. Pasivos Diferidos a Corto Plazo (e=e1+e2+e3) | 0 | 0 |
| c3) Anticipo a Proveedores por Adquisición de Bienes Intangibles a Corto Plazo | 0 | 0 | e1) Ingresos Cobrados por Adelantado a Corto Plazo | 0 | 0 |
| c4) Anticipo a Contratistas por Obras Públicas a Corto Plazo | 0 | 0 | e2) Intereses Cobrados por Adelantado a Corto Plazo | 0 | 0 |
| c5) Otros Derechos a Recibir Bienes o Servicios a Corto Plazo | 0 | 0 | e3) Otros Pasivos Diferidos a Corto Plazo | 0 | 0 |
| d. Inventarios (d=d1+d2+d3+d4+d5) | 0 | 0 | f. Fondos y Bienes de Terceros en Garantía y/o Administración a Corto Plazo (f=f1+f2+f3+f4+f5+f6) | 0 | 0 |
| d1) Inventario de Mercancías para Venta | 0 | 0 | f1) Fondos en Garantía a Corto Plazo | 0 | 0 |
| d2) Inventario de Mercancías Terminadas | 0 | 0 | f2) Fondos en Administración a Corto Plazo | 0 | 0 |
| d3) Inventario de Mercancías en Proceso de Elaboración | 0 | 0 | f3) Fondos Contingentes a Corto Plazo | 0 | 0 |
| d4) Inventario de Materias Primas, Materiales y Suministros para Producción | 0 | 0 | f4) Fondos de Fideicomisos, Mandatos y Contratos Análogos a Corto Plazo | 0 | 0 |
| d5) Bienes en Tránsito | 0 | 0 | f5) Otros Fondos de Terceros en Garantía y/o Administración a Corto Plazo | 0 | 0 |
| e. Almacenes | 0 | 0 | f6) Valores y Bienes en Garantía a Corto Plazo | 0 | 0 |
| f. Estimación por Pérdida o Deterioro de Activos Circulantes (f=f1+f2) | 0 | 0 | g. Provisiones a Corto Plazo (g=g1+g2+g3) | 0 | 0 |
| f1) Estimaciones para Cuentas Incobrables por Derechos a Recibir Efectivo o Equivalentes | 0 | 0 | g1) Provisión para Demandas y Juicios a Corto Plazo | 0 | 0 |
| f2) Estimación por Deterioro de Inventarios | 0 | 0 | g2) Provisión para Contingencias a Corto Plazo | 0 | 0 |
| g. Otros Activos Circulantes (g=g1+g2+g3+g4) | 0 | 0 | g3) Otras Provisiones a Corto Plazo | 0 | 0 |
| g1) Valores en Garantía | 0 | 0 | h. Otros Pasivos a Corto Plazo (h=h1+h2+h3) | 27,907 | 27,907 |
| g2) Bienes en Garantía (excluye depósitos de fondos) | 0 | 0 | h1) Ingresos por Clasificar | 0 | 0 |
| g3) Bienes Derivados de Embargos, Decomisos, Aseguramientos y Dación en Pago | 0 | 0 | h2) Recaudación por Participar | 0 | 0 |
| g4) Adquisición con Fondos de Terceros | 0 | 0 | h3) Otros Pasivos Circulantes | 27,907 | 27,907 |
| IA. Total de Activos Circulantes (IA = a + b + c + d + e + f + g) | 5,538,104 | 5,772,892 | IIA. Total de Pasivos Circulantes (IIA = a + b + c + d + e + f + g + h) | 1,930,533 | 2,815,392 |
| Activo No Circulante | | | Pasivo No Circulante | | |
| a. Inversiones Financieras a Largo Plazo | 0 | 0 | a. Cuentas por Pagar a Largo Plazo | 0 | 0 |
| b. Derechos a Recibir Efectivo o Equivalentes a Largo Plazo | 0 | 0 | b. Documentos por Pagar a Largo Plazo | 0 | 0 |
| c. Bienes Inmuebles, Infraestructura y Construcciones en Proceso | 2,672,093 | 2,672,093 | c. Deuda Pública a Largo Plazo | 0 | 0 |
| d. Bienes Muebles | 3,134,820 | 3,057,993 | d. Pasivos Diferidos a Largo Plazo | 0 | 0 |
| e. Activos Intangibles | 25,200 | 25,200 | e. Fondos y Bienes de Terceros en Garantía y/o en Administración a Largo Plazo | 0 | 0 |
| f. Depreciación, Deterioro y Amortización Acumulada de Bienes | -513,191 | -511,522 | f. Provisiones a Largo Plazo | 0 | 0 |
| g. Activos Diferidos | 0 | 0 | IIIB. Total de Pasivos No Circulantes (IIIB = a + b + c + d + e + f) | 0 | 0 |
| h. Estimación por Pérdida o Deterioro de Activos no Circulantes | 0 | 0 | II. Total del Pasivo (II = IIA + IIIB) | 1,930,533 | 2,815,392 |
| i. Otros Activos no Circulantes | 0 | 0 | HACIENDA PÚBLICA/PATRIMONIO | | |
| IB. Total de Activos No Circulantes (IB = a + b + c + d + e + f + g + h + i) | 5,318,922 | 5,243,765 | IIIA. Hacienda Pública/Patrimonio Contribuido (IIIA = a + b + c) | 0 | 0 |
| I. Total del Activo (I = IA + IB) | 10,857,026 | 11,016,657 | a. Aportaciones | 0 | 0 |
| | | | b. Donaciones de Capital | 0 | 0 |
| | | | c. Actualización de la Hacienda Pública/Patrimonio | 0 | 0 |
| | | | IIIB. Hacienda Pública/Patrimonio Generado (IIIB = a + b + c + d + e) | 8,923,284 | 8,198,057 |
| | | | a. Resultados del Ejercicio (Ahorro/Desahorro) | 725,227 | 1,190,296 |
| | | | b. Resultados de Ejercicios Anteriores | 8,198,057 | 7,007,761 |
| | | | c. Revalúos | 0 | 0 |
| | | | d. Reservas | 0 | 0 |
| | | | e. Rectificaciones de Resultados de Ejercicios Anteriores | 0 | 0 |
| | | | IIIC. Exceso o Insuficiencia en la Actualización de la Hacienda Pública/Patrimonio (IIIC=a+b) | 0 | 0 |
| | | | a. Resultado por Posición Monetaria | 0 | 0 |
| | | | b. Resultado por Tenencia de Activos no Monetarios | 0 | 0 |
| | | | III. Total Hacienda Pública/Patrimonio (III = IIIA + IIIB + IIIC) | 8,923,284 | 8,198,057 |
| | | | IV. Total del Pasivo y Hacienda Pública/Patrimonio (IV = II + III) | 10,853,817 | 11,013,449 |

| INSTITUTO MUNICIPAL DE FOMENTO A LA CULTURA Y LAS ARTES (a) | | | | | | | |
|---|--------------------------------------|----------------------------------|-----------------------------------|---|--|--------------------------------------|---|
| Informe Analítico de la Deuda Pública y Otros Pasivos - LDF | | | | | | | |
| Del 1 de Enero al 31 de Diciembre de 2021 (b) | | | | | | | |
| (PESOS) | | | | | | | |
| Denominación de la Deuda Pública y Otros Pasivos (c) | Saldo al 31 de diciembre de 2020 (d) | Disposiciones del Periodo (e) | Amortizaciones del Periodo (f) | Revaluaciones, Reclasificaciones y Otros Ajustes (g) | Saldo Final del Periodo (h) h=d+e-f+g | Pago de Intereses del Periodo (i) | Pago de Comisiones y demás costos asociados durante el Periodo (j) |
| 1. Deuda Pública (1=A+B) | 0 | 0 | 0 | 0 | 0 | 0 | 0 |
| A. Corto Plazo (A=a1+a2+a3) | 0 | 0 | 0 | 0 | 0 | 0 | 0 |
| a1) Instituciones de Crédito | 0 | 0 | 0 | 0 | 0 | 0 | 0 |
| a2) Títulos y Valores | 0 | 0 | 0 | 0 | 0 | 0 | 0 |
| a3) Arrendamientos Financieros | 0 | 0 | 0 | 0 | 0 | 0 | 0 |
| B. Largo Plazo (B=b1+b2+b3) | 0 | 0 | 0 | 0 | 0 | 0 | 0 |
| b1) Instituciones de Crédito | 0 | 0 | 0 | 0 | 0 | 0 | 0 |
| b2) Títulos y Valores | 0 | 0 | 0 | 0 | 0 | 0 | 0 |
| b3) Arrendamientos Financieros | 0 | 0 | 0 | 0 | 0 | 0 | 0 |
| 2. Otros Pasivos | 2,818,600 | | | | 1,933,741 | | |
| 3. Total de la Deuda Pública y Otros Pasivos | 2,818,600 | 0 | 0 | 0 | 1,933,741 | 0 | 0 |
| 4. Deuda Contingente 1 (informativo) | 0 | 0 | 0 | 0 | 0 | 0 | 0 |
| A. Deuda Contingente 1 | | | | | 0 | | |
| B. Deuda Contingente 2 | | | | | 0 | | |
| C. Deuda Contingente XX | | | | | 0 | | |
| 5. Valor de Instrumentos Bono Cupón Cero 2 (Informativo) | 0 | 0 | 0 | 0 | 0 | 0 | 0 |
| A. Instrumento Bono Cupón Cero 1 | | | | | 0 | | |
| B. Instrumento Bono Cupón Cero 2 | | | | | 0 | | |
| C. Instrumento Bono Cupón Cero XX | | | | | 0 | | |

1. Se refiere a cualquier Financiamiento sin fuente o garantía de pago definida, que sea asumida de manera solidaria o subsidiaria por las Entidades Federativas con sus Municipios, organismos descentralizados y empresas de participación estatal mayoritaria y fideicomisos, locales o municipales, y por los Municipios con sus respectivos organismos descentralizados y empresas de participación municipal mayoritaria.

2. Se refiere al valor del Bono Cupón Cero que respalda el pago de los créditos asociados al mismo (Activo).

| Obligaciones a Corto Plazo (k) | Monto Contratado (l) | Plazo Pactado (m) | Tasa de Interés (n) | Comisiones y Costos Relacionados (o) | Tasa Efectiva (p) |
|---|----------------------|-------------------|---------------------|--------------------------------------|-------------------|
| 6. Obligaciones a Corto Plazo (Informativo) | 0 | 0 | 0 | 0 | 0 |
| A. Crédito 1 | | | | | |
| B. Crédito 2 | | | | | |
| C. Crédito XX | | | | | |

| INSTITUTO MUNICIPAL DE FOMENTO A LA CULTURA Y LAS ARTES (a) | | | | | | | | | | |
|---|--------------------|---|----------------------|-------------------------------|---------------|--|---|--|--|---|
| Informe Analltico de Obligaciones Diferentes de Financiamientos - LDF | | | | | | | | | | |
| Del 1 de Enero al 31 de Diciembre de 2021 (b) | | | | | | | | | | |
| (PESOS) | | | | | | | | | | |
| Denominación de las Obligaciones Diferentes de Financiamiento | Fecha del Contrato | Fecha de inicio de operación del proyecto | Fecha de vencimiento | Monto de la inversión pactado | Plazo pactado | Monto promedio mensual del pago de la contraprestación | Monto promedio mensual del pago de la contraprestación correspondiente al pago de inversión | Monto pagado de la inversión al XX de XXXX de 20XX | Monto pagado de la inversión actualizado al XX de XXXX de 20XX | Saldo pendiente por pagar de la inversión al XX de XXXX de 20XX |
| (c) | (d) | (e) | (f) | (g) | (h) | (i) | (j) | (k) | (l) | (m = g - l) |
| A. Asociaciones Público Privadas (APP's) (A=a+b+c+d) | 0 | 0 | 0 | 0 | 0 | 0 | 0 | 0 | 0 | 0 |
| a) APP 1 | | | | | | | | | | 0 |
| b) APP 2 | | | | | | | | | | 0 |
| c) APP 3 | | | | | | | | | | 0 |
| d) APP XX | | | | | | | | | | 0 |
| B. Otros Instrumentos (B=a+b+c+d) | 0 | 0 | 0 | 0 | 0 | 0 | 0 | 0 | 0 | 0 |
| a) Otro Instrumento 1 | | | | | | | | | | 0 |
| b) Otro Instrumento 2 | | | | | | | | | | 0 |
| c) Otro Instrumento 3 | | | | | | | | | | 0 |
| d) Otro Instrumento XX | | | | | | | | | | 0 |
| C. Total de Obligaciones Diferentes de Financiamiento (C=A+B) | 0 | 0 | 0 | 0 | 0 | 0 | 0 | 0 | 0 | 0 |

INSTITUTO MUNICIPAL DE FOMENTO A LA CULTURA Y LAS ARTES (a)
Balance Presupuestario - LDF
Del 1 de Enero al 31 de Diciembre de 2021 (b)
(PESOS)

| Concepto (c) | Estimado/ Aprobado (d) | Devengado | Recaudado/ Pagado |
|--|---------------------------|-------------|----------------------|
| A. Ingresos Totales (A = A1+A2+A3) | 709,877 | 213,151 | 213,151 |
| A1. Ingresos de Libre Disposición | 709,877 | 213,151 | 213,151 |
| A2. Transferencias Federales Etiquetadas | | | |
| A3. Financiamiento Neto | 0 | 0 | 0 |
| B. Egresos Presupuestarios ¹ (B = B1+B2) | 17,093,563 | 12,715,148 | 12,498,773 |
| B1. Gasto No Etiquetado (sin incluir Amortización de la Deuda Pública) | 17,093,563 | 12,715,148 | 12,498,773 |
| B2. Gasto Etiquetado (sin incluir Amortización de la Deuda Pública) | | | |
| C. Remanentes del Ejercicio Anterior (C = C1 + C2) | 0 | 0 | 0 |
| C1. Remanentes de Ingresos de Libre Disposición aplicados en el periodo | | | |
| C2. Remanentes de Transferencias Federales Etiquetadas aplicados en el periodo | | | |
| I. Balance Presupuestario (I = A - B + C) | -16,383,686 | -12,501,998 | -12,285,622 |
| II. Balance Presupuestario sin Financiamiento Neto (II = I - A3) | -16,383,686 | -12,501,998 | -12,285,622 |
| III. Balance Presupuestario sin Financiamiento Neto y sin Remanentes del Ejercicio Anterior (III = II - C) | -16,383,686 | -12,501,998 | -12,285,622 |

| Concepto | Aprobado | Devengado | Pagado |
|--|-------------|-------------|-------------|
| E. Intereses, Comisiones y Gastos de la Deuda (E = E1+E2) | 0 | 0 | 0 |
| E1. Intereses, Comisiones y Gastos de la Deuda con Gasto No Etiquetado | | | |
| E2. Intereses, Comisiones y Gastos de la Deuda con Gasto Etiquetado | | | |
| IV. Balance Primario (IV = III - E) | -16,383,686 | -12,501,998 | -12,285,622 |

| Concepto | Estimado/ Aprobado | Devengado | Recaudado/ Pagado |
|---|-----------------------|-----------|----------------------|
| F. Financiamiento (F = F1 + F2) | 0 | 0 | 0 |
| F1. Financiamiento con Fuente de Pago de Ingresos de Libre Disposición | | | |
| F2. Financiamiento con Fuente de Pago de Transferencias Federales Etiquetadas | | | |
| G. Amortización de la Deuda (G = G1 + G2) | 0 | 0 | 0 |
| G1. Amortización de la Deuda Pública con Gasto No Etiquetado | | | |
| G2. Amortización de la Deuda Pública con Gasto Etiquetado | | | |
| A3. Financiamiento Neto (A3 = F - G) | 0 | 0 | 0 |

| Concepto | Estimado/ Aprobado | Devengado | Recaudado/ Pagado |
|---|-----------------------|-------------|----------------------|
| A1. Ingresos de Libre Disposición | 709,877 | 213,151 | 213,151 |
| A3.1 Financiamiento Neto con Fuente de Pago de Ingresos de Libre Disposición (A3.1 = F1 - G1) | 0 | 0 | 0 |
| F1. Financiamiento con Fuente de Pago de Ingresos de Libre Disposición | 0 | 0 | 0 |
| G1. Amortización de la Deuda Pública con Gasto No Etiquetado | 0 | 0 | 0 |
| B1. Gasto No Etiquetado (sin incluir Amortización de la Deuda Pública) | 17,093,563 | 12,715,148 | 12,498,773 |
| C1. Remanentes de Ingresos de Libre Disposición aplicados en el periodo | | 0 | 0 |
| V. Balance Presupuestario de Recursos Disponibles (V = A1 + A3.1 - B1 + C1) | -16,383,686 | -12,501,998 | -12,285,622 |
| VI. Balance Presupuestario de Recursos Disponibles sin Financiamiento Neto (VI = V - A3.1) | -16,383,686 | -12,501,998 | -12,285,622 |

| Concepto | Estimado/ Aprobado | Devengado | Recaudado/ Pagado |
|--|--------------------|-----------|----------------------|
| A2. Transferencias Federales Etiquetadas | 0 | 0 | 0 |
| A3.2 Financiamiento Neto con Fuente de Pago de Transferencias Federales Etiquetadas (A3.2 = F2 - G2) | 0 | 0 | 0 |
| F2. Financiamiento con Fuente de Pago de Transferencias Federales Etiquetadas | 0 | 0 | 0 |
| G2. Amortización de la Deuda Pública con Gasto Etiquetado | 0 | 0 | 0 |
| B2. Gasto Etiquetado (sin incluir Amortización de la Deuda Pública) | 0 | 0 | 0 |
| C2. Remanentes de Transferencias Federales Etiquetadas aplicados en el periodo | | 0 | 0 |
| VII. Balance Presupuestario de Recursos Etiquetados (VII = A2 + A3.2 - B2 + C2) | 0 | 0 | 0 |
| VIII. Balance Presupuestario de Recursos Etiquetados sin Financiamiento Neto (VIII = VII - A3.2) | 0 | 0 | 0 |

INSTITUTO MUNICIPAL DE FOMENTO A LA CULTURA Y LAS ARTES (a)
Estado Analítico del Ejercicio del Presupuesto de Egresos Detallado - LDF
Clasificación por Objeto del Gasto (Capítulo y Concepto)
Del 1 de Enero al 31 de Diciembre de 2021 (b)
(PESOS)

| Concepto (c) | Egresos | | | | | Subejercicio (e) |
|--|--------------|--------------------------------|------------|------------|------------|------------------|
| | Aprobado (d) | Ampliaciones/ (Reducciones) | Modificado | Devengado | Pagado | |
| I. Gasto No Etiquetado (I=A+B+C+D+E+F+G+H+I) | 17,093,563 | 3,293,873 | 20,387,436 | 12,715,148 | 12,498,773 | 7,672,288 |
| A. Servicios Personales (A=a1+a2+a3+a4+a5+a6+a7) | 6,780,398 | 1,928,508 | 8,708,906 | 7,669,609 | 7,484,057 | 1,039,297 |
| a1) Remuneraciones al Personal de Carácter Permanente | 3,746,355 | 1,842,026 | 5,588,380 | 5,497,189 | 5,497,189 | 91,192 |
| a2) Remuneraciones al Personal de Carácter Transitorio | 768,000 | 24,293 | 792,293 | 714,070 | 714,070 | 78,223 |
| a3) Remuneraciones Adicionales y Especiales | 956,461 | 62,189 | 1,018,650 | 1,011,565 | 826,012 | 7,085 |
| a4) Seguridad Social | 1,275,944 | 0 | 1,275,944 | 446,785 | 446,785 | 829,159 |
| a5) Otras Prestaciones Sociales y Económicas | 33,638 | 0 | 33,638 | 0 | 0 | 33,638 |
| a6) Previsiones | | | 0 | | | 0 |
| a7) Pago de Estímulos a Servidores Públicos | | | 0 | | | 0 |
| B. Materiales y Suministros (B=b1+b2+b3+b4+b5+b6+b7+b8+b9) | 703,674 | 188,267 | 891,940 | 650,834 | 649,830 | 241,106 |
| b1) Materiales de Administración, Emisión de Documentos y Artículos Oficiales | 394,190 | 59,163 | 453,353 | 317,377 | 316,847 | 135,976 |
| b2) Alimentos y Utensilios | 51,909 | 64,503 | 116,412 | 111,683 | 111,678 | 4,729 |
| b3) Materias Primas y Materiales de Producción y Comercialización | | | 0 | | | 0 |
| b4) Materiales y Artículos de Construcción y de Reparación | 36,032 | 46,086 | 82,119 | 82,119 | 81,949 | 0 |
| b5) Productos Químicos, Farmacéuticos y de Laboratorio | | | 0 | | | 0 |
| b6) Combustibles, Lubricantes y Aditivos | 152,800 | 0 | 152,800 | 114,292 | 113,992 | 38,508 |
| b7) Vestuario, Blancos, Prendas de Protección y Artículos Deportivos | | | 0 | | | 0 |
| b8) Materiales y Suministros Para Seguridad | | | 0 | | | 0 |
| b9) Herramientas, Refacciones y Accesorios Menores | 68,743 | 18,514 | 87,257 | 25,364 | 25,364 | 61,893 |
| C. Servicios Generales (C=c1+c2+c3+c4+c5+c6+c7+c8+c9) | 4,828,591 | 1,163,049 | 5,991,640 | 4,256,898 | 4,236,152 | 1,734,742 |
| c1) Servicios Básicos | 888,882 | 2,107 | 890,989 | 303,399 | 303,376 | 587,590 |
| c2) Servicios de Arrendamiento | 40,392 | 37,708 | 78,100 | 78,100 | 78,100 | 0 |
| c3) Servicios Profesionales, Científicos, Técnicos y Otros Servicios | 865,579 | 335,744 | 1,201,323 | 702,623 | 687,256 | 498,700 |
| c4) Servicios Financieros, Bancarios y Comerciales | 47,607 | 0 | 47,607 | 22,519 | 22,519 | 25,088 |
| c5) Servicios de Instalación, Reparación, Mantenimiento y Conservación | 1,110,170 | 375,421 | 1,485,590 | 1,031,970 | 1,026,818 | 453,620 |
| c6) Servicios de Comunicación Social y Publicidad | 50,000 | 0 | 50,000 | 0 | 0 | 50,000 |
| c7) Servicios de Traslado y Viajes | 120,000 | 0 | 120,000 | 2,020 | 2,020 | 117,980 |
| c8) Servicios Oficiales | 1,705,962 | 412,070 | 2,118,032 | 2,116,267 | 2,116,063 | 1,765 |
| c9) Otros Servicios Generales | | | 0 | | | 0 |
| D. Transferencias, Asignaciones, Subsidios y Otras Ayudas (D=d1+d2+d3+d4+d5+d6+d7+d8+d9) | 411,435 | 0 | 411,435 | 60,980 | 60,980 | 350,455 |
| d1) Transferencias Internas y Asignaciones al Sector Público | | | 0 | | | 0 |
| d2) Transferencias al Resto del Sector Público | | | 0 | | | 0 |
| d3) Subsidios y Subvenciones | | | 0 | | | 0 |
| d4) Ayudas Sociales | 411,435 | 0 | 411,435 | 60,980 | 60,980 | 350,455 |
| d5) Pensiones y Jubilaciones | | | 0 | | | 0 |
| d6) Transferencias a Fideicomisos, Mandatos y Otros Análogos | | | 0 | | | 0 |
| d7) Transferencias a la Seguridad Social | | | 0 | | | 0 |
| d8) Donativos | | | 0 | | | 0 |
| d9) Transferencias al Exterior | | | 0 | | | 0 |
| E. Bienes Muebles, Inmuebles e Intangibles (E=e1+e2+e3+e4+e5+e6+e7+e8+e9) | 2,547,946 | 14,049 | 2,561,995 | 76,826 | 67,754 | 2,485,169 |
| e1) Mobiliario y Equipo de Administración | 127,946 | 0 | 127,946 | 42,777 | 33,705 | 85,169 |
| e2) Mobiliario y Equipo Educativo y Recreativo | | | 0 | | | 0 |
| e3) Equipo e Instrumental Médico y de Laboratorio | | | 0 | | | 0 |
| e4) Vehículos y Equipo de Transporte | 400,000 | 0 | 400,000 | 0 | 0 | 400,000 |
| e5) Equipo de Defensa y Seguridad | | | 0 | | | 0 |
| e6) Maquinaria, Otros Equipos y Herramientas | 2,020,000 | 14,049 | 2,034,049 | 34,049 | 34,049 | 2,000,000 |
| e7) Activos Biológicos | | | 0 | | | 0 |
| e8) Bienes Inmuebles | | | 0 | | | 0 |
| e9) Activos Intangibles | | | 0 | | | 0 |
| F. Inversión Pública (F=f1+f2+f3) | 1,821,519 | 0 | 1,821,519 | 0 | 0 | 1,821,519 |
| f1) Obra Pública en Bienes de Dominio Público | 1,821,519 | 0 | 1,821,519 | 0 | 0 | 1,821,519 |
| f2) Obra Pública en Bienes Propios | | | 0 | | | 0 |
| f3) Proyectos Productivos y Acciones de Fomento | | | 0 | | | 0 |
| G. Inversiones Financieras y Otras Provisiones (G=g1+g2+g3+g4+g5+g6+g7) | 0 | 0 | 0 | 0 | 0 | 0 |
| g1) Inversiones Para el Fomento de Actividades Productivas | | | 0 | | | 0 |
| g2) Acciones y Participaciones de Capital | | | 0 | | | 0 |
| g3) Compra de Títulos y Valores | | | 0 | | | 0 |
| g4) Concesión de Préstamos | | | 0 | | | 0 |
| g5) Inversiones en Fideicomisos, Mandatos y Otros Análogos | | | 0 | | | 0 |
| g6) Fideicomiso de Desastres Naturales (Informativo) | | | 0 | | | 0 |
| g7) Otras Inversiones Financieras | | | 0 | | | 0 |
| g8) Provisiones para Contingencias y Otras Erogaciones Especiales | | | 0 | | | 0 |
| H. Participaciones y Aportaciones (H=h1+h2+h3) | 0 | 0 | 0 | 0 | 0 | 0 |
| h1) Participaciones | | | 0 | | | 0 |
| h2) Aportaciones | | | 0 | | | 0 |
| h3) Convenios | | | 0 | | | 0 |
| I. Deuda Pública (I=i1+i2+i3+i4+i5+i6+i7) | 0 | 0 | 0 | 0 | 0 | 0 |
| i1) Amortización de la Deuda Pública | | | 0 | | | 0 |
| i2) Intereses de la Deuda Pública | | | 0 | | | 0 |
| i3) Comisiones de la Deuda Pública | | | 0 | | | 0 |
| i4) Gastos de la Deuda Pública | | | 0 | | | 0 |
| i5) Costo por Coberturas | | | 0 | | | 0 |
| i6) Apoyos Financieros | | | 0 | | | 0 |
| i7) Adeudos de Ejercicios Fiscales Anteriores (ADEFAS) | | | 0 | | | 0 |

INSTITUTO MUNICIPAL DE FOMENTO A LA CULTURA Y LAS ARTES (a)
Estado Analítico del Ejercicio del Presupuesto de Egresos Detallado - LDF
Clasificación por Objeto del Gasto (Capítulo y Concepto)
Del 1 de Enero al 31 de Diciembre de 2021 (b)
(PESOS)

| Concepto (c) | Egresos | | | | | Subejercicio (e) |
|---|--------------|--------------------------------|------------|------------|------------|------------------|
| | Aprobado (d) | Ampliaciones/ (Reducciones) | Modificado | Devengado | Pagado | |
| II. Gasto Etiquetado (II=A+B+C+D+E+F+G+H+I) | 0 | 0 | 0 | 0 | 0 | 0 |
| A. Servicios Personales (A=a1+a2+a3+a4+a5+a6+a7) | 0 | 0 | 0 | 0 | 0 | 0 |
| a1) Remuneraciones al Personal de Carácter Permanente | | | 0 | 0 | 0 | 0 |
| a2) Remuneraciones al Personal de Carácter Transitorio | | | 0 | 0 | 0 | 0 |
| a3) Remuneraciones Adicionales y Especiales | | | 0 | 0 | 0 | 0 |
| a4) Seguridad Social | | | 0 | 0 | 0 | 0 |
| a5) Otras Prestaciones Sociales y Económicas | | | 0 | 0 | 0 | 0 |
| a6) Previsiones | | | 0 | 0 | 0 | 0 |
| a7) Pago de Estímulos a Servidores Públicos | | | 0 | 0 | 0 | 0 |
| B. Materiales y Suministros (B=b1+b2+b3+b4+b5+b6+b7+b8+b9) | 0 | 0 | 0 | 0 | 0 | 0 |
| b1) Materiales de Administración, Emisión de Documentos y Artículos Oficiales | | | 0 | 0 | 0 | 0 |
| b2) Alimentos y Utensilios | | | 0 | 0 | 0 | 0 |
| b3) Materias Primas y Materiales de Producción y Comercialización | | | 0 | 0 | 0 | 0 |
| b4) Materiales y Artículos de Construcción y de Reparación | | | 0 | 0 | 0 | 0 |
| b5) Productos Químicos, Farmacéuticos y de Laboratorio | | | 0 | 0 | 0 | 0 |
| b6) Combustibles, Lubricantes y Aditivos | | | 0 | 0 | 0 | 0 |
| b7) Vestuario, Blancos, Prendas de Protección y Artículos Deportivos | | | 0 | 0 | 0 | 0 |
| b8) Materiales y Suministros Para Seguridad | | | 0 | 0 | 0 | 0 |
| b9) Herramientas, Refacciones y Accesorios Menores | | | 0 | 0 | 0 | 0 |
| C. Servicios Generales (C=c1+c2+c3+c4+c5+c6+c7+c8+c9) | 0 | 0 | 0 | 0 | 0 | 0 |
| c1) Servicios Básicos | | | 0 | 0 | 0 | 0 |
| c2) Servicios de Arrendamiento | | | 0 | 0 | 0 | 0 |
| c3) Servicios Profesionales, Científicos, Técnicos y Otros Servicios | | | 0 | 0 | 0 | 0 |
| c4) Servicios Financieros, Bancarios y Comerciales | | | 0 | 0 | 0 | 0 |
| c5) Servicios de Instalación, Reparación, Mantenimiento y Conservación | | | 0 | 0 | 0 | 0 |
| c6) Servicios de Comunicación Social y Publicidad | | | 0 | 0 | 0 | 0 |
| c7) Servicios de Traslado y Viáticos | | | 0 | 0 | 0 | 0 |
| c8) Servicios Oficiales | | | 0 | 0 | 0 | 0 |
| c9) Otros Servicios Generales | | | 0 | 0 | 0 | 0 |
| D. Transferencias, Asignaciones, Subsidios y Otras Ayudas (D=d1+d2+d3+d4+d5+d6+d7+d8+d9) | 0 | 0 | 0 | 0 | 0 | 0 |
| d1) Transferencias Internas y Asignaciones al Sector Público | | | 0 | 0 | 0 | 0 |
| d2) Transferencias al Resto del Sector Público | | | 0 | 0 | 0 | 0 |
| d3) Subsidios y Subvenciones | | | 0 | 0 | 0 | 0 |
| d4) Ayudas Sociales | | | 0 | 0 | 0 | 0 |
| d5) Pensiones y Jubilaciones | | | 0 | 0 | 0 | 0 |
| d6) Transferencias a Fideicomisos, Mandatos y Otros Análogos | | | 0 | 0 | 0 | 0 |
| d7) Transferencias a la Seguridad Social | | | 0 | 0 | 0 | 0 |
| d8) Donativos | | | 0 | 0 | 0 | 0 |
| d9) Transferencias al Exterior | | | 0 | 0 | 0 | 0 |
| E. Bienes Muebles, Inmuebles e Intangibles (E=e1+e2+e3+e4+e5+e6+e7+e8+e9) | 0 | 0 | 0 | 0 | 0 | 0 |
| e1) Mobiliario y Equipo de Administración | | | 0 | 0 | 0 | 0 |
| e2) Mobiliario y Equipo Educativo y Recreativo | | | 0 | 0 | 0 | 0 |
| e3) Equipo e Instrumental Médico y de Laboratorio | | | 0 | 0 | 0 | 0 |
| e4) Vehículos y Equipo de Transporte | | | 0 | 0 | 0 | 0 |
| e5) Equipo de Defensa y Seguridad | | | 0 | 0 | 0 | 0 |
| e6) Maquinaria, Otros Equipos y Herramientas | | | 0 | 0 | 0 | 0 |
| e7) Activos Biológicos | | | 0 | 0 | 0 | 0 |
| e8) Bienes Inmuebles | | | 0 | 0 | 0 | 0 |
| e9) Activos Intangibles | | | 0 | 0 | 0 | 0 |
| F. Inversión Pública (F=f1+f2+f3) | 0 | 0 | 0 | 0 | 0 | 0 |
| f1) Obra Pública en Bienes de Dominio Público | | | 0 | 0 | 0 | 0 |
| f2) Obra Pública en Bienes Propios | | | 0 | 0 | 0 | 0 |
| f3) Proyectos Productivos y Acciones de Fomento | | | 0 | 0 | 0 | 0 |
| G. Inversiones Financieras y Otras Provisiones (G=g1+g2+g3+g4+g5+g6+g7) | 0 | 0 | 0 | 0 | 0 | 0 |
| g1) Inversiones Para el Fomento de Actividades Productivas | | | 0 | 0 | 0 | 0 |
| g2) Acciones y Participaciones de Capital | | | 0 | 0 | 0 | 0 |
| g3) Compra de Títulos y Valores | | | 0 | 0 | 0 | 0 |
| g4) Concesión de Préstamos | | | 0 | 0 | 0 | 0 |
| g5) Inversiones en Fideicomisos, Mandatos y Otros Análogos | | | 0 | 0 | 0 | 0 |
| Fideicomiso de Desastres Naturales (Informativo) | | | 0 | 0 | 0 | 0 |
| g6) Otras Inversiones Financieras | | | 0 | 0 | 0 | 0 |
| g7) Provisiones para Contingencias y Otras Erogaciones Especiales | | | 0 | 0 | 0 | 0 |
| H. Participaciones y Aportaciones (H=h1+h2+h3) | 0 | 0 | 0 | 0 | 0 | 0 |
| h1) Participaciones | | | 0 | 0 | 0 | 0 |
| h2) Aportaciones | | | 0 | 0 | 0 | 0 |
| h3) Convenios | | | 0 | 0 | 0 | 0 |
| I. Deuda Pública (I=i1+i2+i3+i4+i5+i6+i7) | 0 | 0 | 0 | 0 | 0 | 0 |
| i1) Amortización de la Deuda Pública | | | 0 | 0 | 0 | 0 |
| i2) Intereses de la Deuda Pública | | | 0 | 0 | 0 | 0 |
| i3) Comisiones de la Deuda Pública | | | 0 | 0 | 0 | 0 |
| i4) Gastos de la Deuda Pública | | | 0 | 0 | 0 | 0 |
| i5) Costo por Coberturas | | | 0 | 0 | 0 | 0 |
| i6) Apoyos Financieros | | | 0 | 0 | 0 | 0 |
| i7) Adeudos de Ejercicios Fiscales Anteriores (ADEFAS) | | | 0 | 0 | 0 | 0 |
| III. Total de Egresos (III = I + II) | 17,093,563 | 3,293,873 | 20,387,436 | 12,715,148 | 12,498,773 | 7,672,288 |

INSTITUTO MUNICIPAL DE FOMENTO A LA CULTURA Y LAS ARTES (a)
Estado Analítico del Ejercicio del Presupuesto de Egresos Detallado - LDF
Clasificación Administrativa
Del 1 de Enero al 31 de Diciembre de 2021 (b)
(PESOS)

| Concepto (c) | Egresos | | | | | Subejercicio (e) |
|---|-------------------|--------------------------------|-------------------|-------------------|-------------------|------------------|
| | Aprobado (d) | Ampliaciones/ (Reducciones) | Modificado | Devengado | Pagado | |
| I. Gasto No Etiquetado (I=A+B+C+D+E+F+G+H) | 17,093,563 | 3,293,873 | 20,387,436 | 12,715,148 | 12,498,773 | 7,672,288 |
| IMFOCULTA | 17,093,563 | 3,293,873 | 20,387,436 | 12,715,148 | 12,498,773 | 7,672,288 |
| SUBDIRECCION OPERATIVA | 0 | 0 | 0 | 0 | 0 | 0 |
| PLANEACION EJECUTIVA | 0 | 0 | 0 | 0 | 0 | 0 |
| LOGISTICA Y PROYECTOS ESPECIALES | 0 | 0 | 0 | 0 | 0 | 0 |
| DIVULGACION CULTURAL | 0 | 0 | 0 | 0 | 0 | 0 |
| SUBDIRECCION ADMINISTRATIVA | 0 | 0 | 0 | 0 | 0 | 0 |
| ARCHIVO HISTORICO | 0 | 0 | 0 | 0 | 0 | 0 |
| SERVICIOS BIBLIOTECARIOS | 0 | 0 | 0 | 0 | 0 | 0 |
| II. Gasto Etiquetado (II=A+B+C+D+E+F+G+H) | 0 | 0 | 0 | 0 | 0 | 0 |
| IMFOCULTA | 0 | 0 | 0 | 0 | 0 | 0 |
| SUBDIRECCION OPERATIVA | 0 | 0 | 0 | 0 | 0 | 0 |
| PLANEACION EJECUTIVA | 0 | 0 | 0 | 0 | 0 | 0 |
| LOGISTICA Y PROYECTOS ESPECIALES | 0 | 0 | 0 | 0 | 0 | 0 |
| DIVULGACION CULTURAL | 0 | 0 | 0 | 0 | 0 | 0 |
| SUBDIRECCION ADMINISTRATIVA | 0 | 0 | 0 | 0 | 0 | 0 |
| ARCHIVO HISTORICO | 0 | 0 | 0 | 0 | 0 | 0 |
| SERVICIOS BIBLIOTECARIOS | 0 | 0 | 0 | 0 | 0 | 0 |
| III. Total de Egresos (III = I + II) | 17,093,563 | 3,293,873 | 20,387,436 | 12,715,148 | 12,498,773 | 7,672,288 |

Cuenta Pública 2021
INSTITUTO MUNICIPAL DE FOMENTO A LA CULTURA Y LAS ARTES
Estado Analítico del Ejercicio del Presupuesto de Egresos
Clasificación Funcional (Finalidad y Función)
Del 1 de Enero al 31 de Diciembre de 2021

| Concepto | Egresos | | | | | Subejercicio 6 = (3 + 4) |
|---|-------------------|-------------------------------------|-----------------------------|-------------------|-------------------|-------------------------------|
| | Aprobado 1 | Ampliaciones/ (Reducciones) 2 | Modificado 3 = (1 + 2) | Devengado 4 | Pagado 5 | |
| Gobierno | 17,093,563 | 3,293,873 | 20,387,436 | 12,715,148 | 12,498,773 | 7,672,288 |
| Legislación | | | 0 | | | 0 |
| Justicia | | | 0 | | | 0 |
| Coordinación de la Política de Gobierno | | | 0 | | | 0 |
| Relaciones Exteriores | | | 0 | | | 0 |
| Asuntos Financieros y Hacendarios | | | 0 | | | 0 |
| Seguridad Nacional | 17,093,563 | 3,293,873 | 20,387,436 | 12,715,148 | 12,498,773 | 7,672,288 |
| Asuntos de Orden Público y de Seguridad Interior | | | 0 | | | 0 |
| Otros Servicios Generales | | | 0 | | | 0 |
| Desarrollo Social | | | 0 | | | 0 |
| Protección Ambiental | | | 0 | | | 0 |
| Vivienda y Servicios a la Comunidad | | | 0 | | | 0 |
| Salud | | | 0 | | | 0 |
| Recreación, Cultura y Otras Manifestaciones Sociales | | | 0 | | | 0 |
| Educación | | | 0 | | | 0 |
| Protección Social | | | 0 | | | 0 |
| Otros Asuntos Sociales | | | 0 | | | 0 |
| Desarrollo Económico | | | 0 | | | 0 |
| Asuntos Económicos, Comerciales y Laborales en General | | | 0 | | | 0 |
| Agropecuaria, Silvicultura, Pesca y Caza | | | 0 | | | 0 |
| Combustibles y Energía | | | 0 | | | 0 |
| Minería, Manufacturas y Construcción | | | 0 | | | 0 |
| Transporte | | | 0 | | | 0 |
| Comunicaciones | | | 0 | | | 0 |
| Turismo | | | 0 | | | 0 |
| Ciencia, Tecnología e Innovación | | | 0 | | | 0 |
| Otros Industrias y Otros Asuntos Económicos | | | 0 | | | 0 |
| Otros no Clasificados en Funciones Anteriores | | | 0 | | | 0 |
| Transferencias de la Deuda Pública / Costo Financiero de la Deuda | | | 0 | | | 0 |
| Transferencias, Participaciones y Aportaciones entre Diferentes Niveles y Ordenes de Gobierno | | | 0 | | | 0 |
| Saneamiento del Sistema Financiero | | | 0 | | | 0 |
| Adeudos de Ejercicios Fiscales Anteriores | | | 0 | | | 0 |
| Total del Gasto | 17,093,563 | 3,293,873 | 20,387,436 | 12,715,148 | 12,498,773 | 7,672,288 |

Estado Analítico del Ejercicio del Presupuesto de Egresos Detallado - LDF
 Clasificación de Servicios Personales por Categoría

Del 1 de Octubre al 31 de Diciembre de 2021

| Concepto | Estatus | Aprobado | Ampliaciones / Reducciones | Modificado | Devengado | Pagado | Subejercicio |
|--|---------|----------|-------------------------------|------------|-----------|--------|--------------|
| I. Gasto No Etiquetado (I=A+B+C+D+E+F) | | 0.00 | 0.00 | 0.00 | 0.00 | 0.00 | 0.00 |
| A. Personal Administrativo y de Servicio Público | R | 0.00 | 0.00 | 0.00 | 0.00 | 0.00 | 0.00 |
| B. Magisterio | R | 0.00 | 0.00 | 0.00 | 0.00 | 0.00 | 0.00 |
| C. Servicios de Salud (C=c1+c2) | A | 0.00 | 0.00 | 0.00 | 0.00 | 0.00 | 0.00 |
| c1) Personal Administrativo | R | 0.00 | 0.00 | 0.00 | 0.00 | 0.00 | 0.00 |
| c2) Personal Médico, Paramédico y afin | R | 0.00 | 0.00 | 0.00 | 0.00 | 0.00 | 0.00 |
| D. Seguridad Pública | R | 0.00 | 0.00 | 0.00 | 0.00 | 0.00 | 0.00 |
| E. Gastos asociados a la implementación de nuevas l... | A | 0.00 | 0.00 | 0.00 | 0.00 | 0.00 | 0.00 |
| e1) Nombre del Programa o Ley 1 | I | 0.00 | 0.00 | 0.00 | 0.00 | 0.00 | 0.00 |
| e2) Nombre del Programa o Ley 2 | I | 0.00 | 0.00 | 0.00 | 0.00 | 0.00 | 0.00 |
| F. Sentencias laborales definitivas | R | 0.00 | 0.00 | 0.00 | 0.00 | 0.00 | 0.00 |
| No Clasificado (Etiquetado) | | 0.00 | 0.00 | 0.00 | 0.00 | 0.00 | 0.00 |
| II. Gasto Etiquetado (II=A+B+C+D+E+F) | | 0.00 | 0.00 | 0.00 | 0.00 | 0.00 | 0.00 |
| A. Personal Administrativo y de Servicio Público | R | 0.00 | 0.00 | 0.00 | 0.00 | 0.00 | 0.00 |
| e2) Nombre del Programa o Ley 2 | I | 0.00 | 0.00 | 0.00 | 0.00 | 0.00 | 0.00 |
| F. Sentencias laborales definitivas | R | 0.00 | 0.00 | 0.00 | 0.00 | 0.00 | 0.00 |
| No Clasificado (Etiquetado) | | 0.00 | 0.00 | 0.00 | 0.00 | 0.00 | 0.00 |
| II. Gasto Etiquetado (II=A+B+C+D+E+F) | | 0.00 | 0.00 | 0.00 | 0.00 | 0.00 | 0.00 |
| A. Personal Administrativo y de Servicio Público | R | 0.00 | 0.00 | 0.00 | 0.00 | 0.00 | 0.00 |
| B. Magisterio | R | 0.00 | 0.00 | 0.00 | 0.00 | 0.00 | 0.00 |
| C. Servicios de Salud (C=c1+c2) | A | 0.00 | 0.00 | 0.00 | 0.00 | 0.00 | 0.00 |
| c1) Personal Administrativo | R | 0.00 | 0.00 | 0.00 | 0.00 | 0.00 | 0.00 |
| c2) Personal Médico, Paramédico y afin | R | 0.00 | 0.00 | 0.00 | 0.00 | 0.00 | 0.00 |
| D. Seguridad Pública | R | 0.00 | 0.00 | 0.00 | 0.00 | 0.00 | 0.00 |
| E. Gastos asociados a la implementación de nuevas l... | A | 0.00 | 0.00 | 0.00 | 0.00 | 0.00 | 0.00 |
| e1) Nombre del Programa o Ley 1 | I | 0.00 | 0.00 | 0.00 | 0.00 | 0.00 | 0.00 |
| e2) Nombre del Programa o Ley 2 | I | 0.00 | 0.00 | 0.00 | 0.00 | 0.00 | 0.00 |
| F. Sentencias laborales definitivas | R | 0.00 | 0.00 | 0.00 | 0.00 | 0.00 | 0.00 |

INSTITUTO MUNICIPAL DE FOMENTO A LA CULTURA Y LAS ARTES (a)
Guía de Cumplimiento de la Ley de Disciplina Financiera de las Entidades Federativas y Municipios
 Del 1 de Enero al 31 de diciembre de 2021 (b)

| Indicadores de Observancia (c) | Implementación | | Resultado | | Fundamento (h) | Comentarios (i) |
|--------------------------------|-------------------------------|------------------------------------|-------------------|-------------------------------|----------------|-----------------|
| | SI | NO | Monto o valor (f) | Unidad (pesos/porcentaje) (g) | | |
| | Mecanismo de Verificación (d) | Fecha estimada de cumplimiento (e) | | | | |

INDICADORES PRESUPUESTARIOS

A. INDICADORES CUANTITATIVOS

| | | | | | | |
|--|--|--|--|--|-------|---------------------------|
| 1 Balance Presupuestario Sostenible (j) | | | | | | |
| a. Propuesto | Iniciativa de Ley de Ingresos y Proyecto de Presupuesto de Egresos | | | | pesos | Art. 6 y 19 de la LDF |
| b. Aprobado | Ley de Ingresos y Presupuesto de Egresos | | | | pesos | Art. 6 y 19 de la LDF |
| c. Ejercido | Cuenta Pública / Formato 4 LDF | | | | pesos | Art. 6 y 19 de la LDF |
| 2 Balance Presupuestario de Recursos Disponibles Sostenible (k) | | | | | | |
| a. Propuesto | Iniciativa de Ley de Ingresos y Proyecto de Presupuesto de Egresos | | | | pesos | Art. 6 y 19 de la LDF |
| b. Aprobado | Ley de Ingresos y Presupuesto de Egresos | | | | pesos | Art. 6 y 19 de la LDF |
| c. Ejercido | Cuenta Pública / Formato 4 LDF | | | | pesos | Art. 6 y 19 de la LDF |
| 3 Financiamiento Neto dentro del Techo de Financiamiento Neto (l) | | | | | | |
| a. Propuesto | Iniciativa de Ley de Ingresos | | | | pesos | Art. 6, 19 y 46 de la LDF |
| b. Aprobado | Ley de Ingresos | | | | pesos | Art. 6, 19 y 46 de la LDF |
| c. Ejercido | Cuenta Pública / Formato 4 LDF | | | | pesos | Art. 6, 19 y 46 de la LDF |
| 4 Recursos destinados a la atención de desastres naturales | | | | | | |
| a. Asignación al fideicomiso para desastres naturales (m) | | | | | | |
| a.1 Aprobado | Reporte Trím. Formato 6 a) | | | | pesos | Art. 9 de la LDF |
| a.2 Pagado | Cuenta Pública / Formato 6 a) | | | | pesos | Art. 9 de la LDF |
| b. Aportación promedio realizada por la Entidad Federativa durante los 5 ejercicios previos, para infraestructura dañada por desastres naturales (n) | Autorizaciones de recursos aprobados por el FONDEN | | | | pesos | Art. 9 de la LDF |
| c. Saldo del fideicomiso para desastres naturales (o) | Cuenta Pública / Auxiliar de Cuentas | | | | pesos | Art. 9 de la LDF |
| d. Costo promedio de los últimos 5 ejercicios de la reconstrucción de infraestructura dañada por desastres naturales (p) | Autorizaciones de recursos aprobados por el FONDEN | | | | pesos | Art. 9 de la LDF |

| | | | | | | |
|--|------------------------------------|--|--|--|-------|---------------------------------|
| 5 Techo para servicios personales (q) | | | | | | |
| a. Asignación en el Presupuesto de Egresos | Reporte Trím. Formato 6 d) | | | | pesos | Art. 10 y 21 de la LDF |
| b. Ejercido | Reporte Trím. Formato 6 d) | | | | pesos | Art. 13 fracc. V y 21 de la LDF |
| 6 Previsiones de gasto para compromisos de pago derivados de APPs (r) | | | | | | |
| a. Asignación en el Presupuesto de Egresos | Presupuesto de Egresos | | | | pesos | Art. 11 y 21 de la LDF |
| 7 Techo de ADEFAS para el ejercicio fiscal (s) | | | | | | |
| a. Propuesto | Proyecto de Presupuesto de Egresos | | | | pesos | Art. 12 y 20 de la LDF |
| b. Aprobado | Reporte Trím. Formato 6 a) | | | | pesos | Art. 12 y 20 de la LDF |
| c. Ejercido | Cuenta Pública / Formato 6 a) | | | | pesos | Art. 12 y 20 de la LDF |

B. INDICADORES CUALITATIVOS

| | | | | | | |
|--|---|--|--|--|--|-----------------------|
| 1 Iniciativa de Ley de Ingresos y Proyecto de Presupuesto de Egresos | | | | | | |
| a. Objetivos anuales, estrategias y metas para el ejercicio fiscal (t) | Iniciativa de Ley de Ingresos y Proyecto de Presupuesto de Egresos | | | | | Art. 5 y 18 de la LDF |
| b. Proyecciones de ejercicios posteriores (u) | Iniciativa de Ley de Ingresos y Proyecto de Presupuesto de Egresos / Formatos 7 a) y b) | | | | | Art. 5 y 18 de la LDF |
| c. Descripción de riesgos relevantes y propuestas de acción para enfrentarlos (v) | Iniciativa de Ley de Ingresos y Proyecto de Presupuesto de Egresos | | | | | Art. 5 y 18 de la LDF |
| d. Resultados de ejercicios fiscales anteriores y el ejercicio fiscal en cuestión (w) | Iniciativa de Ley de Ingresos y Proyecto de Presupuesto de Egresos / Formatos 7 c) y d) | | | | | Art. 5 y 18 de la LDF |
| e. Estudio actuarial de las pensiones de sus trabajadores (x) | Proyecto de Presupuesto de Egresos / Formato 8 | | | | | Art. 5 y 18 de la LDF |
| 2 Balance Presupuestario de Recursos Disponibles, en caso de ser negativo | | | | | | |
| a. Razones excepcionales que justifican el Balance Presupuestario de Recursos Disponibles negativo (y) | Iniciativa de Ley de Ingresos o Proyecto de Presupuesto de Egresos | | | | | Art. 6 y 19 de la LDF |
| b. Fuente de recursos para cubrir el Balance Presupuestario de Recursos Disponibles negativo (z) | Iniciativa de Ley de Ingresos o Proyecto de Presupuesto de Egresos | | | | | Art. 6 y 19 de la LDF |
| c. Número de ejercicios fiscales y acciones necesarias para cubrir el Balance Presupuestario de Recursos Disponibles negativo (aa) | Iniciativa de Ley de Ingresos o Proyecto de Presupuesto de Egresos | | | | | Art. 6 y 19 de la LDF |
| d. Informes Trimestrales sobre el avance de las acciones para recuperar el Balance Presupuestario de Recursos Disponibles (bb) | Reporte Trím. y Cuenta Pública | | | | | Art. 6 y 19 de la LDF |

| | | | | | | |
|--|-------------------------|--|--|--|--|------------------------|
| 3 Personal | | | | | | |
| a. Remuneraciones de los servidores públicos (cc) | Proyecto de Presupuesto | | | | | Art. 10 y 21 de la LDF |
| b. Previsiones salariales y económicas para cubrir incrementos salariales, creación de plazas y otros (dd) | Proyecto de Presupuesto | | | | | Art. 10 y 21 de la LDF |

INDICADORES DEL EJERCICIO PRESUPUESTARIO

A. INDICADORES CUANTITATIVOS

| | | | | | | |
|---|----------------------------|--|--|--|-------|-----------------------------------|
| 1 Ingresos Excedentes derivados de Ingresos de Libre Disposición | | | | | | |
| a. Monto de Ingresos Excedentes derivados de ILD (ee) | Cuenta Pública / Formato 5 | | | | pesos | Art. 14 y 21 de la LDF |
| b. Monto de Ingresos Excedentes derivados de ILD destinados al fin del A.14, fracción I de la LDF (ff) | Cuenta Pública | | | | pesos | Art. 14 y 21 de la LDF |
| c. Monto de Ingresos Excedentes derivados de ILD destinados al fin del A.14, fracción II, a) de la LDF (gg) | Cuenta Pública | | | | pesos | Art. 14 y 21 de la LDF |
| d. Monto de Ingresos Excedentes derivados de ILD destinados al fin del A.14, fracción II, b) de la LDF (hh) | Cuenta Pública | | | | pesos | Art. 14 y 21 de la LDF |
| e. Monto de Ingresos Excedentes derivados de ILD destinados al fin del artículo noveno transitorio de la LDF (ii) | | | | | pesos | Art. Noveno Transitorio de la LDF |

INSTITUTO MUNICIPAL DE FOMENTO A LA CULTURA Y LAS ARTES (a)
 Guía de Cumplimiento de la Ley de Disciplina Financiera de las Entidades Federativas y Municipios
 Del 1 de Enero al 31 de diciembre de 2021 (b)

| Indicadores de Observancia (c) | Implementación | | Resultado | | Fundamento (h) | Comentarios (i) |
|-------------------------------------|--|---|-------------------|-------------------------------|----------------|----------------------------------|
| | SI | NO | Monto o valor (f) | Unidad (pesos/porcentaje) (g) | | |
| | Mecanismo de Verificación (d) | Fecha estimada de cumplimiento (e) | | | | |
| INDICADORES PRESUPUESTARIOS | | | | | | |
| B. INDICADORES CUALITATIVOS | | | | | | |
| 1 | Análisis Costo-Beneficio para programas o proyectos de inversión mayores a 10 millones de UDIS (j) | Página de internet de la Secretaría de Finanzas o Tesorería Municipal | | | | Art. 13 frac. III y 21 de la LDF |
| 2 | Análisis de conveniencia y análisis de transferencia de riesgos de los proyectos APPs (k) | Página de internet de la Secretaría de Finanzas o Tesorería Municipal | | | | Art. 13 frac. III y 21 de la LDF |
| 3 | Identificación de población objetivo, destino y temporalidad de subsidios (l) | Página de internet de la Secretaría de Finanzas o Tesorería Municipal | | | | Art. 13 frac. VII y 21 de la LDF |
| INDICADORES DE DEUDA PÚBLICA | | | | | | |
| A. INDICADORES CUANTITATIVOS | | | | | | |
| 1 | Obligaciones a Corto Plazo | | | | | |
| | a. Límite de Obligaciones a Corto Plazo (mm) | | | | pesos | Art. 30 frac. I de la LDF |
| | b. Obligaciones a Corto Plazo (nn) | | | | pesos | Art. 30 frac. I de la LDF |

PARAMUNICIPAL: INSTITUTO MUNICIPAL DE FOMENTO A LA CULTURA Y LAS ARTES
INFORME SOBRE LA SITUACION DE LA DEUDA PUBLICA MUNICIPAL
AL 31 DE DICIEMBRE DE 2021

| Tipo de Obligación | Acceptor | Clave Registro SICE (RPU) | Clave Registro Hacienda Estatal | Documento de Autorización | Fecha de Contratación | Plazo | Tasa de Interés | Sobre tasa | Garantía | Fuente de Pago | Destino | Monto Original Contratado | Saldo Inicial del Periodo | Disposiciones del periodo | Anulaciones Pagadas en el periodo | Rectificaciones y ajustes | Saldo Final del Periodo | Intereses pagados en el periodo | Comisiones Pagadas en el periodo | Otros Costos de la Deuda | | |
|--|----------|---------------------------|---------------------------------|---------------------------|-----------------------|-------|-----------------|------------|-----------------------|----------------|---------|---------------------------|---------------------------|---------------------------|-----------------------------------|---------------------------|-------------------------|---------------------------------|----------------------------------|--------------------------|----|----|
| | | | | | | | | | | | | \$ | \$ | \$ | \$ | \$ | \$ | \$ | \$ | \$ | | |
| Total Deuda Pública a Largo Plazo | | | | | | | | | | | | | \$ | \$ | \$ | \$ | \$ | \$ | \$ | \$ | \$ | \$ |
| | | | | | | | | | "NADA QUE MANIFESTAR" | | | | | | | | | | | | | |
| Total Deuda Pública a Corto Plazo | | | | | | | | | | | | | \$ | \$ | \$ | \$ | \$ | \$ | \$ | \$ | \$ | \$ |
| | | | | | | | | | "NADA QUE MANIFESTAR" | | | | | | | | | | | | | |
| Total Deuda Pública Avalada por el Ente Público | | | | | | | | | | | | | \$ | \$ | \$ | \$ | \$ | \$ | \$ | \$ | \$ | \$ |

ESTADO ANALÍTICO DE INGRESOS DETALLADO-ISAF
DEL 01 DE ENERO AL 31 DE DICIEMBRE DEL 2022

MUNICIPIO O PARAMUNICIPAL: NOGALES, SONORA. Hoja 1

| CLAVE | CAPÍTULO Y CONCEPTO | INGRESO | | | | | | DIFERENCIA |
|-------|--|----------------|----------------------------|------------|-----------|-----------|------------|------------|
| | | ESTIMADO ANUAL | AMPLIACIONES Y REDUCCIONES | MODIFICADO | DEVENGADO | RECAUDADO | | |
| 1000 | Impuestos | -1 | -2 | (3= 1 + 2) | -4 | -5 | (6= 5 - 1) | |
| 1100 | Impuesto sobre los Ingresos | 0 | 0 | 0 | 0 | 0 | 0 | |
| 1102 | Impuesto sobre diversiones y espectáculos | 0 | 0 | 0 | 0 | 0 | 0 | |
| 1103 | Impuestos sobre loterías, rifas y sorteos | 0 | 0 | 0 | 0 | 0 | 0 | |
| 1200 | Impuestos sobre el Patrimonio | 0 | 0 | 0 | 0 | 0 | 0 | |
| 1201 | Impuesto predial | 0 | 0 | 0 | 0 | 0 | 0 | |
| 1202 | Impuesto sobre trasiación de dominio | 0 | 0 | 0 | 0 | 0 | 0 | |
| 1203 | Impuesto municipal sobre tenencia de vehículos | 0 | 0 | 0 | 0 | 0 | 0 | |
| 1204 | Impuesto Predial Ejidal | 0 | 0 | 0 | 0 | 0 | 0 | |
| 1700 | Accesorios de impuestos | 0 | 0 | 0 | 0 | 0 | 0 | |
| 1701 | Recargos | 0 | 0 | 0 | 0 | 0 | 0 | |
| 1702 | Multas | 0 | 0 | 0 | 0 | 0 | 0 | |
| 1703 | Gastos de ejecución | 0 | 0 | 0 | 0 | 0 | 0 | |
| 1704 | Honorarios de cobranza | 0 | 0 | 0 | 0 | 0 | 0 | |
| 1800 | Otros impuestos | 0 | 0 | 0 | 0 | 0 | 0 | |
| 1801 | Impuestos adicionales | 0 | 0 | 0 | 0 | 0 | 0 | |
| 1900 | Impuestos no comprendidos en los anteriores | 0 | 0 | 0 | 0 | 0 | 0 | |
| 2000 | Cuotas y Aportaciones de Seguridad Pública | 0 | 0 | 0 | 0 | 0 | 0 | |
| 3000 | Contribuciones de Mejoras | 0 | 0 | 0 | 0 | 0 | 0 | |
| 3100 | Contribuciones de Mejoras por Obras de Infraestructura | 0 | 0 | 0 | 0 | 0 | 0 | |
| 3101 | Agua potable en red secundaria | 0 | 0 | 0 | 0 | 0 | 0 | |
| 3102 | Drenaje en aguas servidas en redes | 0 | 0 | 0 | 0 | 0 | 0 | |
| 3103 | Alcantarillado pluvial | 0 | 0 | 0 | 0 | 0 | 0 | |
| 3104 | Alumbrado público | 0 | 0 | 0 | 0 | 0 | 0 | |
| 3105 | Pavimento en vías secundarias | 0 | 0 | 0 | 0 | 0 | 0 | |
| 3106 | Pavimento en calles colectoras | 0 | 0 | 0 | 0 | 0 | 0 | |
| 3107 | Pavimento en calles locales | 0 | 0 | 0 | 0 | 0 | 0 | |

| | | | | | | | | | |
|------|--|--------------|--------|--------------|--------------|--------------|--------------|--------------|---------------|
| 6115 | Aprovechamientos Provenientes de | 0 | 0 | 0 | 0 | 0 | 0 | 0 | 0 |
| 6116 | Sanciones | 0 | 0 | 0 | 0 | 0 | 0 | 0 | 0 |
| 6200 | Aprovechamientos Patrimoniales | 0 | 0 | 0 | 0 | 0 | 0 | 0 | 0 |
| 6201 | Recuperación de inversiones productivas | 0 | 0 | 0 | 0 | 0 | 0 | 0 | 0 |
| 6202 | Arrendamiento de Bienes Muebles e Inmuebles no sujetos a Régimen de Dominio Público | 0 | 0 | 0 | 0 | 0 | 0 | 0 | 0 |
| 6203 | Enajenación Onerosa de Bienes Muebles No Sujetos a Régimen de Dominio Público | 0 | 0 | 0 | 0 | 0 | 0 | 0 | 0 |
| 6204 | Enajenación Onerosa de Bienes Inmuebles No Sujetos a Régimen de Dominio Públicos | 0 | 0 | 0 | 0 | 0 | 0 | 0 | 0 |
| 6300 | Accesorios de Aprovechamiento | 0 | 0 | 0 | 0 | 0 | 0 | 0 | 0 |
| 6301 | Accesorios de Aprovechamiento | 0 | 0 | 0 | 0 | 0 | 0 | 0 | 0 |
| 6900 | Aprovechamientos no comprendidos en la Ley de Ingresos Vigente, causados en ejercicios fiscales anteriores pendientes de liquidación o pago | 0 | 0 | 0 | 0 | 0 | 0 | 0 | 0 |
| 6901 | Recursos Propios | 0 | 0 | 0 | 0 | 0 | 0 | 0 | 0 |
| 6902 | Recursos Estatales | 0 | 0 | 0 | 0 | 0 | 0 | 0 | 0 |
| 6903 | Recursos Federales | 0 | 0 | 0 | 0 | 0 | 0 | 0 | 0 |
| 7000 | INGRESOS POR VENTA DE BIENES Y PRESTACIÓN DE SERVICIOS | \$709,876.84 | \$0.21 | \$709,877.05 | \$213,150.69 | \$213,150.69 | \$213,150.69 | \$213,150.69 | -\$496,796.15 |

| | | | | | | | | | | |
|------|---|---|---|---|---|---|---|---|---|---|
| 7100 | Ingresos por venta de bienes y prestación de servicios de instituciones públicas de seguridad social | 0 | 0 | 0 | 0 | 0 | 0 | 0 | 0 | 0 |
| 7200 | Ingresos por venta de bienes y prestación de servicios de empresas productivas del Estado | 0 | 0 | 0 | 0 | 0 | 0 | 0 | 0 | 0 |
| 7300 | Ingresos por Venta de Bienes y Prestación de Servicios de Entidades Paraestatales y Fideicomisos No Empresariales y No Financieros (Desglosar Paramunicipales) | 0 | 0 | 0 | 0 | 0 | 0 | 0 | 0 | 0 |
| 7301 | | 0 | 0 | 0 | 0 | 0 | 0 | 0 | 0 | 0 |
| 7400 | Ingresos por Venta de Bienes y Prestación de Servicios de Entidades Paraestatales Empresariales No Financieras con Participación Estatal Mayoritaria | 0 | 0 | 0 | 0 | 0 | 0 | 0 | 0 | 0 |
| 7500 | Ingresos por Venta de Bienes y Prestación de Servicios de Entidades Paraestatales Empresariales Financieras Monetarias con Participación Estatal Mayoritaria | 0 | 0 | 0 | 0 | 0 | 0 | 0 | 0 | 0 |
| 7600 | Ingresos por Venta de Bienes y Prestación de Servicios de Entidades Paraestatales Empresariales Financieras No Monetarias con Participación Estatal Mayoritaria | 0 | 0 | 0 | 0 | 0 | 0 | 0 | 0 | 0 |
| 7700 | Ingresos por Venta de Bienes y Prestación de Servicios de Fideicomisos Financieros Públicos con Participación Estatal Mayoritaria | 0 | 0 | 0 | 0 | 0 | 0 | 0 | 0 | 0 |
| 7800 | Ingresos por Venta de Bienes y Prestación de Servicios de los Poderes Legislativo y Judicial, y de los Órganos Autónomos | 0 | 0 | 0 | 0 | 0 | 0 | 0 | 0 | 0 |
| 7900 | Otros Ingresos | 0 | 0 | 0 | 0 | 0 | 0 | 0 | 0 | 0 |

| | | | | | | | | |
|------|---|---|---|---|---|---|---|---|
| 8000 | PARTICIPACIONES, APORTACIONES, CONVENIOS, INCENTIVOS DERIVADOS DE LA COLABORACIÓN FISCAL Y FONDOS DISTINTOS DE APORTACIONES | 0 | 0 | 0 | 0 | 0 | 0 | 0 |
| 8100 | Participaciones | 0 | 0 | 0 | 0 | 0 | 0 | 0 |
| 8101 | Fondo general de participaciones | 0 | 0 | 0 | 0 | 0 | 0 | 0 |
| 8102 | Fondo de fomento municipal | 0 | 0 | 0 | 0 | 0 | 0 | 0 |
| 8103 | Participaciones estatales | 0 | 0 | 0 | 0 | 0 | 0 | 0 |
| 8104 | Impuesto federal sobre tenencia y uso de vehículos | 0 | 0 | 0 | 0 | 0 | 0 | 0 |
| 8105 | Fondo de impuesto especial (sobre alcohol, cerveza y tabaco) | 0 | 0 | 0 | 0 | 0 | 0 | 0 |
| 8106 | Fondo de impuesto de autos nuevos | 0 | 0 | 0 | 0 | 0 | 0 | 0 |
| 8107 | Participación de Premios y Loterías | 0 | 0 | 0 | 0 | 0 | 0 | 0 |
| 8108 | Fondo de compensación para resarcimiento por disminución del impuesto sobre automóviles nuevos | 0 | 0 | 0 | 0 | 0 | 0 | 0 |
| 8109 | Fondo de fiscalización | 0 | 0 | 0 | 0 | 0 | 0 | 0 |
| 8110 | IEPS a las gasolinas y diésel | 0 | 0 | 0 | 0 | 0 | 0 | 0 |
| 8111 | 0.136% de la Recaudación Federal Participable | 0 | 0 | 0 | 0 | 0 | 0 | 0 |
| 8112 | Artículo 3b de la Ley de Coordinación Fiscal | 0 | 0 | 0 | 0 | 0 | 0 | 0 |
| 8113 | Artículo 126 Ley ISR | 0 | 0 | 0 | 0 | 0 | 0 | 0 |
| 8114 | Recaudación Placas | 0 | 0 | 0 | 0 | 0 | 0 | 0 |
| 8115 | Recaudación de Imp. Comercio y P. Servicio | 0 | 0 | 0 | 0 | 0 | 0 | 0 |
| 8200 | Aportaciones | 0 | 0 | 0 | 0 | 0 | 0 | 0 |
| 8201 | Fondo de aportaciones para el fortalecimiento municipal | 0 | 0 | 0 | 0 | 0 | 0 | 0 |
| 8202 | Fondo de aportaciones para la infraestructura social municipal | 0 | 0 | 0 | 0 | 0 | 0 | 0 |
| 8300 | Convenios | 0 | 0 | 0 | 0 | 0 | 0 | 0 |
| 8301 | Fondo concursable para tratamiento de aguas residuales | 0 | 0 | 0 | 0 | 0 | 0 | 0 |
| 8302 | Apoyo estatal para acciones en materia de agua potable | 0 | 0 | 0 | 0 | 0 | 0 | 0 |

| | | | | | | | | | | | | |
|------|--|---|---|---|---|---|---|---|---|---|---|---|
| 8303 | Convenio otorgamiento de subsidios | 0 | 0 | 0 | 0 | 0 | 0 | 0 | 0 | 0 | 0 | 0 |
| 8304 | Programa HABITAT | 0 | 0 | 0 | 0 | 0 | 0 | 0 | 0 | 0 | 0 | 0 |
| 8305 | Programa rescate de espacios públicos | 0 | 0 | 0 | 0 | 0 | 0 | 0 | 0 | 0 | 0 | 0 |
| 8306 | FAFET | 0 | 0 | 0 | 0 | 0 | 0 | 0 | 0 | 0 | 0 | 0 |
| 8307 | Programa SUBSEMUN | 0 | 0 | 0 | 0 | 0 | 0 | 0 | 0 | 0 | 0 | 0 |
| 8308 | Programa de empleo temporal | 0 | 0 | 0 | 0 | 0 | 0 | 0 | 0 | 0 | 0 | 0 |
| 8309 | Programa extraordinario Gobierno del Estado – DJF | 0 | 0 | 0 | 0 | 0 | 0 | 0 | 0 | 0 | 0 | 0 |
| 8310 | Programa FOPAM | 0 | 0 | 0 | 0 | 0 | 0 | 0 | 0 | 0 | 0 | 0 |
| 8311 | Apoyo extraordinario para el Instituto del Deporte | 0 | 0 | 0 | 0 | 0 | 0 | 0 | 0 | 0 | 0 | 0 |
| 8312 | Programa regional APAZU | 0 | 0 | 0 | 0 | 0 | 0 | 0 | 0 | 0 | 0 | 0 |
| 8313 | Programa FAIMUN | 0 | 0 | 0 | 0 | 0 | 0 | 0 | 0 | 0 | 0 | 0 |
| 8314 | Programa piso firme | 0 | 0 | 0 | 0 | 0 | 0 | 0 | 0 | 0 | 0 | 0 |
| 8315 | Programa desarrollo zonas prioritarias | 0 | 0 | 0 | 0 | 0 | 0 | 0 | 0 | 0 | 0 | 0 |
| 8316 | Estatal directo | 0 | 0 | 0 | 0 | 0 | 0 | 0 | 0 | 0 | 0 | 0 |
| 8317 | Programa para la infraestructura deportiva (pidep) | 0 | 0 | 0 | 0 | 0 | 0 | 0 | 0 | 0 | 0 | 0 |
| 8318 | Vivienda progresiva | 0 | 0 | 0 | 0 | 0 | 0 | 0 | 0 | 0 | 0 | 0 |
| 8319 | Techo digno | 0 | 0 | 0 | 0 | 0 | 0 | 0 | 0 | 0 | 0 | 0 |
| 8320 | Fondo de apoyo para vigilancia, administración, mantenimiento, preservación y limpieza de la zona federal marítima terrestre | 0 | 0 | 0 | 0 | 0 | 0 | 0 | 0 | 0 | 0 | 0 |
| 8321 | Recursos SEDESOL RAMO XX | 0 | 0 | 0 | 0 | 0 | 0 | 0 | 0 | 0 | 0 | 0 |
| 8322 | Recursos del fondo de pavimentación y espacios públicos (FOPEDEP) | 0 | 0 | 0 | 0 | 0 | 0 | 0 | 0 | 0 | 0 | 0 |
| 8323 | Puente río colorado | 0 | 0 | 0 | 0 | 0 | 0 | 0 | 0 | 0 | 0 | 0 |
| 8324 | Fondo de gestión legislativa | 0 | 0 | 0 | 0 | 0 | 0 | 0 | 0 | 0 | 0 | 0 |
| 8325 | Infraestructura y equipamiento en materia de agua potable | 0 | 0 | 0 | 0 | 0 | 0 | 0 | 0 | 0 | 0 | 0 |
| 8326 | CMCOP | 0 | 0 | 0 | 0 | 0 | 0 | 0 | 0 | 0 | 0 | 0 |
| 8327 | Desarrollo y equipamiento urbano semaforización inteligente | 0 | 0 | 0 | 0 | 0 | 0 | 0 | 0 | 0 | 0 | 0 |
| 8328 | Fondo legislativo del programa DARE | 0 | 0 | 0 | 0 | 0 | 0 | 0 | 0 | 0 | 0 | 0 |
| 8329 | Subsidio para el área rural RAMO 20 | 0 | 0 | 0 | 0 | 0 | 0 | 0 | 0 | 0 | 0 | 0 |

| | | | | | | | | | | |
|------|--|---|---|---|---|---|---|---|---|---|
| 8351 | Secretaría de desarrollo social del estado de sonora (SEDESON) | 0 | 0 | 0 | 0 | 0 | 0 | 0 | 0 | 0 |
| 8352 | Fideicomiso fondo de apoyo en infraestructura y productividad (FAIP) | 0 | 0 | 0 | 0 | 0 | 0 | 0 | 0 | 0 |
| 8353 | Fondo de desastres naturales (FONDEN) | 0 | 0 | 0 | 0 | 0 | 0 | 0 | 0 | 0 |
| 8356 | Fondo para el fortalecimiento de la infraestructura estatal municipal (FORTALECE) | 0 | 0 | 0 | 0 | 0 | 0 | 0 | 0 | 0 |
| 8357 | Fondo para el desarrollo regional sustentable de estados y municipios mineros | 0 | 0 | 0 | 0 | 0 | 0 | 0 | 0 | 0 |
| 8358 | Subsidio para el fortalecimiento de la seguridad pública municipal (FORTASEG) | 0 | 0 | 0 | 0 | 0 | 0 | 0 | 0 | 0 |
| 8359 | Subsidio para el fortalecimiento de la seguridad pública federal (FORTASEG) | 0 | 0 | 0 | 0 | 0 | 0 | 0 | 0 | 0 |
| 8360 | Programa de agua potable, alcantarillado y saneamiento (PROAGUA) | 0 | 0 | 0 | 0 | 0 | 0 | 0 | 0 | 0 |
| 8361 | Ramo 11: ecuación pública | 0 | 0 | 0 | 0 | 0 | 0 | 0 | 0 | 0 |
| 8362 | Programa apartado urbano (APAUUR) | 0 | 0 | 0 | 0 | 0 | 0 | 0 | 0 | 0 |
| 8363 | Programa estatal de empleo rural | 0 | 0 | 0 | 0 | 0 | 0 | 0 | 0 | 0 |
| 8364 | Instituto nacional del emprendedor (INADEM) | 0 | 0 | 0 | 0 | 0 | 0 | 0 | 0 | 0 |
| 8365 | Instituto municipal de las mujeres (IMM) | 0 | 0 | 0 | 0 | 0 | 0 | 0 | 0 | 0 |
| 8366 | Fondo institucional de fomento regional para el desarrollo científico y tecnológico (FORDECYT) | 0 | 0 | 0 | 0 | 0 | 0 | 0 | 0 | 0 |
| 8367 | Fondo para la transición energética y el aprovechamiento sustentable de la energía (FOTEASE) | 0 | 0 | 0 | 0 | 0 | 0 | 0 | 0 | 0 |
| 8368 | Programa estatal de empleo rural (PEER) | 0 | 0 | 0 | 0 | 0 | 0 | 0 | 0 | 0 |
| 8369 | Fortalecimiento financiero | 0 | 0 | 0 | 0 | 0 | 0 | 0 | 0 | 0 |

| | | | | | | | | | | |
|------|--|---|---|---|---|---|---|---|---|---|
| 8370 | Ramo 15: secretaría de desarrollo agrario, territorial y urbano | 0 | 0 | 0 | 0 | 0 | 0 | 0 | 0 | 0 |
| 8371 | Comisión nacional para el desarrollo de los pueblos indígenas | 0 | 0 | 0 | 0 | 0 | 0 | 0 | 0 | 0 |
| 8372 | Fondo para fronteras | 0 | 0 | 0 | 0 | 0 | 0 | 0 | 0 | 0 |
| 8373 | Programa de Desarrollo Regional PDR | 0 | 0 | 0 | 0 | 0 | 0 | 0 | 0 | 0 |
| 8374 | Comisión Estatal del Agua (CEA) | 0 | 0 | 0 | 0 | 0 | 0 | 0 | 0 | 0 |
| 8375 | Programa de Devolución de Derechos (PRODER) | 0 | 0 | 0 | 0 | 0 | 0 | 0 | 0 | 0 |
| 8376 | Fideicomiso del Parque Industrial de Nogales | 0 | 0 | 0 | 0 | 0 | 0 | 0 | 0 | 0 |
| 8378 | Programa de Agua Potable, Drenaje y Tratamiento | 0 | 0 | 0 | 0 | 0 | 0 | 0 | 0 | 0 |
| 8380 | Programa de Fortalecimiento a la Transversalidad de la Perspectiva de Género | 0 | 0 | 0 | 0 | 0 | 0 | 0 | 0 | 0 |
| 8381 | Programa de Fomento a la Planeación Urbana, Metropolitana y Ordenamiento Territorial (PUMOT) | 0 | 0 | 0 | 0 | 0 | 0 | 0 | 0 | 0 |
| 8382 | Centro Nacional de Equidad de Género y Salud Reproductiva | 0 | 0 | 0 | 0 | 0 | 0 | 0 | 0 | 0 |
| 8383 | Subsidio a Programas para Jóvenes | 0 | 0 | 0 | 0 | 0 | 0 | 0 | 0 | 0 |
| 8384 | Programa de Apoyo para Refugios Especializados por Mujeres Víctimas de Violencia | 0 | 0 | 0 | 0 | 0 | 0 | 0 | 0 | 0 |
| 8385 | Fondo de Operación de Obras Sonora SI (FOOSI) | 0 | 0 | 0 | 0 | 0 | 0 | 0 | 0 | 0 |
| 8386 | Programa Educación Física de Excelencia | 0 | 0 | 0 | 0 | 0 | 0 | 0 | 0 | 0 |
| 8400 | Incentivos Derivados de la Colaboración Fiscal | | | | | | | | | |
| 8401 | Incentivos Derivados de la Colaboración Fiscal | 0 | 0 | 0 | 0 | 0 | 0 | 0 | 0 | 0 |
| 8500 | Fondos Distintos de Aportaciones | 0 | 0 | 0 | 0 | 0 | 0 | 0 | 0 | 0 |
| 8501 | Fondos Distintos de Aportaciones | 0 | 0 | 0 | 0 | 0 | 0 | 0 | 0 | 0 |

Justificación a las Variaciones de Ingresos

MUNICIPIO O PARAMUNICIPAL: INSTITUTO MUNICIPAL DE FOMENTO A LA CULTURA Y LAS ARTES, SONORA.
PERÍODO: DEL 01 DE ENERO AL 31 DE DICIEMBRE DEL 2021

Hoja 1 de 1

| CLAVE | CAPÍTULO Y CONCEPTO | JUSTIFICACIÓN |
|-------|---|---|
| 7000 | INGRESOS POR VENTA DE BIENES, PRESTACIÓN DE SERVICIOS Y OTROS | LOS INGRESOS SON POR LAS RENTAS DEL TEATRO AUDITORIO DE NOGALES Y TEATRO ROSALBA ROMERO, TAMBIEN POR INSCRIPCIONES A LOS DIFERENTES CURSOS. |
| 9100 | TRANSFERENCIAS, PARTICIPACIONES Y APORTCIONES | LAS APORTACIONES QUE NOS GENERA EL MUNICIPIO SON POR LOS PAGOS DE NOMINA Y GASTO OPERATIVO MENSUAL. |

Cuenta Pública 2021

INSTITUTO MUNICIPAL DE FOMENTO A LA CULTURA Y LAS ARTES

Estado Analítico del Ejercicio del Presupuesto de Egresos

Clasificación por Objeto del Gasto (Capítulo y Concepto) DETALLADO ISAF

Del 1 de Enero al 31 de Diciembre de 2021

| Concepto | Egresos | | | | | | Subejercicio 6 = (3 - 4) |
|---|------------------|--------------------------------|------------------|------------------|------------------|------------------|-------------------------------|
| | Aprobado | Ampliaciones/ (Reducciones) | Modificado | Devengado | Pagado | | |
| | 1 | 2 | 3 = (1 + 2) | 4 | 5 | | |
| Servicios Personales | 6,780,398 | 1,928,508 | 8,708,906 | 7,669,609 | 7,484,057 | 1,039,297 | |
| Remuneraciones al Personal de Carácter Permanente | 3,746,355 | 1,842,026 | 5,588,380 | 5,497,189 | 5,497,189 | 91,192 | |
| Remuneraciones al Personal de Carácter Transitorio | 768,000 | 24,293 | 792,293 | 714,070 | 714,070 | 78,223 | |
| Remuneraciones Adicionales y Especiales | 956,461 | 62,189 | 1,018,650 | 1,011,565 | 826,012 | 7,085 | |
| Seguridad Social | 1,275,944 | 0 | 1,275,944 | 446,785 | 446,785 | 829,159 | |
| Otras Prestaciones Sociales y Económicas | 33,638 | 0 | 33,638 | 0 | 0 | 33,638 | |
| Previsiones | 0 | 0 | 0 | 0 | 0 | 0 | |
| Pago de Estímulos a Servidores Públicos | 0 | 0 | 0 | 0 | 0 | 0 | |
| Materiales y Suministros | 703,674 | 188,267 | 891,940 | 650,834 | 649,830 | 241,106 | |
| Materiales de Administración, Emisión de Documentos y Artículos Oficiales | 394,190 | 59,163 | 453,353 | 317,377 | 316,847 | 135,976 | |
| Alimentos y Utensilios | 51,909 | 64,503 | 116,412 | 111,683 | 111,678 | 4,729 | |
| Materias Primas y Materiales de Producción y Comercialización | 0 | 0 | 0 | 0 | 0 | 0 | |
| Materiales y Artículos de Construcción y de Reparación | 36,032 | 46,086 | 82,119 | 82,119 | 81,949 | 0 | |
| Productos Químicos, Farmacéuticos y de Laboratorio | 0 | 0 | 0 | 0 | 0 | 0 | |
| Combustibles, Lubrificantes y Aditivos | 152,800 | 0 | 152,800 | 114,292 | 113,992 | 38,508 | |
| Vestuario, Blancos, Prendas de Protección y Artículos Deportivos | 0 | 0 | 0 | 0 | 0 | 0 | |
| Materiales y Suministros Para Seguridad | 0 | 0 | 0 | 0 | 0 | 0 | |
| Herramientas, Refacciones y Accesorios Menores | 68,743 | 18,514 | 87,257 | 25,364 | 25,364 | 61,893 | |
| Servicios Generales | 4,828,591 | 1,163,049 | 5,991,640 | 4,256,898 | 4,236,152 | 1,734,742 | |
| Servicios Básicos | 888,882 | 2,107 | 890,989 | 303,399 | 303,376 | 587,590 | |
| Servicios de Arrendamiento | 40,392 | 37,708 | 78,100 | 78,100 | 78,100 | 0 | |
| Servicios Profesionales, Científicos, Técnicos y Otros Servicios | 865,579 | 335,744 | 1,201,323 | 702,623 | 687,256 | 498,700 | |
| Servicios Financieros, Bancarios y Comerciales | 47,607 | 0 | 47,607 | 22,519 | 22,519 | 25,088 | |

| | | | | | | |
|--|------------------|---------------|------------------|---------------|---------------|------------------|
| Servicios de Instalación, Reparación, Mantenimiento y Conservación | 1,110,170 | 375,421 | 1,485,590 | 1,031,970 | 1,026,818 | 453,620 |
| Servicios de Comunicación Social y Publicidad | 50,000 | 0 | 50,000 | 0 | 0 | 50,000 |
| Servicios de Traslado y Viáticos | 120,000 | 0 | 120,000 | 2,020 | 2,020 | 117,980 |
| Servicios Oficiales | 1,705,962 | 412,070 | 2,118,032 | 2,116,267 | 2,116,063 | 1,765 |
| Otros Servicios Generales | 0 | 0 | 0 | 0 | 0 | 0 |
| Transferencias, Asignaciones, Subsidios y Otras Ayudas | 411,435 | 0 | 411,435 | 60,980 | 60,980 | 350,455 |
| Transferencias Internas y Asignaciones al Sector Público | 0 | 0 | 0 | 0 | 0 | 0 |
| Transferencias al Resto del Sector Público | 0 | 0 | 0 | 0 | 0 | 0 |
| Subsidios y Subvenciones | 0 | 0 | 0 | 0 | 0 | 0 |
| Ayudas Sociales | 411,435 | 0 | 411,435 | 60,980 | 60,980 | 350,455 |
| Pensiones y Jubilaciones | 0 | 0 | 0 | 0 | 0 | 0 |
| Transferencias a Fideicomisos, Mandatos y Otros Análogos | 0 | 0 | 0 | 0 | 0 | 0 |
| Transferencias a la Seguridad Social | 0 | 0 | 0 | 0 | 0 | 0 |
| Donativos | 0 | 0 | 0 | 0 | 0 | 0 |
| Transferencias al Exterior | 0 | 0 | 0 | 0 | 0 | 0 |
| Bienes Muebles, Inmuebles e Intangibles | 2,547,946 | 14,049 | 2,561,995 | 76,826 | 67,754 | 2,485,169 |
| Mobiliario y Equipo de Administración | 127,946 | 0 | 127,946 | 42,777 | 33,705 | 85,169 |
| Mobiliario y Equipo Educativo y Recreativo | 0 | 0 | 0 | 0 | 0 | 0 |
| Equipo e Instrumental Médico y de Laboratorio | 0 | 0 | 0 | 0 | 0 | 0 |
| Vehículos y Equipo de Transporte | 400,000 | 0 | 400,000 | 0 | 0 | 400,000 |
| Equipo de Defensa y Seguridad | 0 | 0 | 0 | 0 | 0 | 0 |
| Maquinaria, Otros Equipos y Herramientas | 2,020,000 | 14,049 | 2,034,049 | 34,049 | 34,049 | 2,000,000 |
| Activos Biológicos | 0 | 0 | 0 | 0 | 0 | 0 |
| Bienes Inmuebles | 0 | 0 | 0 | 0 | 0 | 0 |
| Activos Intangibles | 0 | 0 | 0 | 0 | 0 | 0 |
| Inversión Pública | 1,821,519 | 0 | 1,821,519 | 0 | 0 | 1,821,519 |
| Obra Pública en Bienes de Dominio Público | 1,821,519 | 0 | 1,821,519 | 0 | 0 | 1,821,519 |
| Obra Pública en Bienes Propios | 0 | 0 | 0 | 0 | 0 | 0 |
| Proyectos Productivos y Acciones de Fomento | 0 | 0 | 0 | 0 | 0 | 0 |
| Inversiones Financieras y Otras Provisiones | 0 | 0 | 0 | 0 | 0 | 0 |
| Inversiones Para el Fomento de Actividades Productivas | 0 | 0 | 0 | 0 | 0 | 0 |
| Acciones y Participaciones de Capital | 0 | 0 | 0 | 0 | 0 | 0 |
| Compra de Títulos y Valores | 0 | 0 | 0 | 0 | 0 | 0 |
| Concesión de Préstamos | 0 | 0 | 0 | 0 | 0 | 0 |
| Inversiones en Fideicomisos, Mandatos y Otros Análogos | 0 | 0 | 0 | 0 | 0 | 0 |
| Otras Inversiones Financieras | 0 | 0 | 0 | 0 | 0 | 0 |

